



**Thiago Oliveira Nascimento**

**Teoria dos Jogos e a Matemática no Ensino Médio:  
Introdução ao equilíbrio de Nash**

**Dissertação de Mestrado**

Dissertação apresentada ao Programa de Pós-graduação em Matemática da PUC-Rio como requisito parcial para obtenção do título de Mestre em Matemática (opção profissional).

Orientadora: Prof. Débora Freire Mondaini

Rio de Janeiro  
Setembro de 2014



**Thiago Oliveira Nascimento**

**Teoria dos Jogos e a Matemática no Ensino Médio:  
Introdução ao equilíbrio de Nash**

Dissertação apresentada ao Programa de Pós-Graduação em Matemática da PUC-Rio como requisito parcial para a obtenção do grau de Mestre em Matemática. Aprovada pela Comissão Examinadora abaixo assinada.

**Profa. Débora Freire Mondaini**

Orientadora

Departamento de Matemática - PUC-Rio

**Profa. Lhaylla dos Santos Crissaff**

Instituto de Matemática – UFF

**Prof. Eduardo Barbosa Pinheiro**

Departamento de Matemática – PUC-Rio

**Prof. José Eugenio Leal**

Coordenador Setorial do Centro

Técnico Científico – PUC-Rio

Rio de Janeiro, 11 de setembro de 2014

Todos os direitos reservados. É proibida a reprodução total ou parcial do trabalho sem autorização do autor, do orientador e da universidade.

### **Thiago Oliveira Nascimento**

Licenciou-se em Matemática na Universidade Federal Fluminense. É Professor da Secretaria Municipal de Educação do Rio de Janeiro, Secretaria Estadual de Educação do Rio de Janeiro, Colégio Recanto, Unidade Integrada Garriga de Meneses e Centro Educacional Luiz de Camões.

Ficha catalográfica

Nascimento, Thiago Oliveira

Teoria dos Jogos e a Matemática no Ensino Médio: Introdução ao Equilíbrio de Nash / Thiago Oliveira Nascimento; orientador: Débora Freire Mondaini. – 2014.

67 f. ; 30 cm

Dissertação (mestrado) – Pontifícia Universidade Católica do Rio de Janeiro, Departamento de Matemática, 2014.

Inclui bibliografia

1. Matemática – Teses. 2. Teoria dos Jogos. 3. Ensino de Matemática. 4. Barganha com Ultimato. 5. Dilema do Prisioneiro. 6. Equilíbrio de Nash. 7. Pôquer Simplificado. 8. Sequência Didática. I. Mondaini, Debora Freitas. II. Pontifícia Universidade Católica do Rio de Janeiro. Departamento de Matemática. III. Título.

CDD: 510

Para os meus Pais, Marlene de O.  
Nascimento e Celso Nascimento pelo  
apoio e amor incondicional.

## Agradecimentos

À **Deus**, matemático maior, que dissipa sempre todas as minhas dúvidas.

À minha orientadora, **Professora Débora Freire Mondaini**, que sempre se mostrou disponível para estar perto e ajudar.

A todos os meus professores da PUC-Rio.

A **Capes, ao Profmat e à PUC-Rio**, pelos auxílios concedidos, sem os quais este trabalho não poderia ter sido realizado.

Ao meu filho amado, **Miguel Ávila e Silva Nascimento**, pela inspiração.

À minha esposa, **Aline Ávila e Silva Nascimento** pela paciência.

Aos meus colegas de mestrado pela rede de cooperação que nos fortificou até o fim.

Ao amigo **Silvio Barros Pereira** que esteve sempre junto, principalmente nos momentos mais difíceis.

## Resumo

Pereira, Silvio Barros; Mondaini, Débora Freire (Orientadora). **Teoria dos Jogos e a Matemática no Ensino Médio: Introdução ao Equilíbrio de Nash**. Rio de Janeiro, 2014. 67p. Dissertação de Mestrado – Departamento de Matemática, Pontifícia Universidade Católica do Rio de Janeiro.

O objetivo deste trabalho é investigar como os alunos do Ensino Médio da rede pública estadual de ensino do Rio de Janeiro se comportam com a aplicação da Teoria dos Jogos como elemento motivador no ensino da Matemática, uma vez que apresentam, com grande frequência, dificuldades nesta disciplina. Para atingir o objetivo proposto elaboramos uma sequência didática que consistia na realização dos jogos “Barganha com Ultimato” e “Dilema do Prisioneiro” em sala de aula, sem qualquer explicação prévia sobre os conceitos básicos da Teoria dos Jogos. Nesta sequência didática, após a realização de cada jogo explicamos os resultados previstos pela teoria, introduzindo os conceitos de matriz de ganhos, estratégia dominante e equilíbrio de Nash, e explicamos o funcionamento do jogo “Pôquer Simplificado” com seus resultados teóricos. Ao término da aplicação da sequência didática, realizamos um teste de auto-avaliação simples, para que pudéssemos verificar o nível de aprendizado dos alunos envolvidos. Por fim, comparamos os resultados obtidos pelos pares de alunos que participaram do jogo “Barganha com Ultimato” (realizado quando ainda não possuíam qualquer experiência em Teoria dos Jogos) com aqueles obtidos por Bianchi [11], Carter e Irons [12] e Castro e Ribeiro [13].

## Palavras-chave

Teoria dos Jogos; Ensino de Matemática; Barganha com Ultimato; Dilema do Prisioneiro; Equilíbrio de Nash; Pôquer Simplificado; Sequência Didática.

## Abstract

Pereira, Silvio Barros; Mondaini, Débora Freire (Advisor). **Game Theory and Mathematics in Secondary Education: Introduction to Nash Equilibrium** Rio de Janeiro, 2014. 67p. MSc Dissertation – Departamento de Matemática, Pontifícia Universidade Católica do Rio de Janeiro.

The objective of this work is to investigate the effect of game theory as a motivator for mathematics education on those second year high school students in the state public schools of Rio de Janeiro who have already shown frequent difficulties with the discipline. In order to achieve the proposed goal, we develop a didactic sequence involving the application in the classroom of the games "the Ultimatum Game" and "the Prisoner's Dilemma" without any prior introduction to the basic concepts of game theory. After the completion of each game, we explain the results predicted by the theory, introducing the concepts of the payoff matrix, the dominant strategy and the Nash Equilibrium. In addition, we explain the operation of the game of "Simplified Poker" along with its theoretical results. Upon completion of the application of this didactic sequence, we apply a simple self-evaluation test in order to verify the academic level of the students involved. Finally, we compare the results obtained by the pairs of students who participated in the game "the Ultimatum Game" (performed when the students still had no experience of Game Theory) with the results obtained by Bianchi [11], Carter & Irons [12] and Castro & Ribeiro [13].

## Keywords

Game Theory; Mathematics Education; Ultimatum Game; Prisoner's Dilemma; Nash Equilibrium; Simplified Poker; Didactic Sequence.

## Sumário

1.	Introdução	10
2.	Pequena história da Teoria dos Jogos	13
3.	Teoria dos Jogos	15
3.1	Ideia da Teoria dos Jogos	15
3.2	Descrição de jogos estratégicos	16
3.3	Jogos Simultâneos	17
3.4	Jogos Sequenciais	19
3.5	Jogos Repetitivos	20
3.6	Jogos cooperativos e não cooperativos	20
3.7	Jogos de informações completas e incompletas	20
4.	Soluções	21
4.1	Estratégias Dominantes	21
4.2	Equilíbrio de Nash	24
4.3	Um jogo clássico: O dilema do Prisioneiro	25
4.4	Busca por soluções	27
4.5	Mais exemplos de jogos	30
5.	Sequência Didática	39
6.	Comparação de resultados	50
7.	Conclusão	54
	Referências	56
	Apêndice	57



## Lista de tabelas e figuras

Tabela 1:	Jogo do esconde-esconde	18
Tabela 2:	Jogo dos gestores de bar	18
Figura 1:	Jogo do confiar ou não confiar	19
Tabela 3:	Jogo do alto ou baixo	22
Tabela 4:	Jogo do alto ou baixo	23
Tabela 5:	Jogo dilema do prisioneiro	25
Tabela 6:	Jogo da festa ou clube	28
Tabela 7:	Jogo da festa ou clube	28
Tabela 8:	Jogo da festa ou clube	29
Tabela 9:	Aplicando o teorema minimax ou maxmin	30
Tabela 10:	Jogo da batalha dos sexos	31
Figura 2:	Jogo das moedas	32
Tabela 11:	Jogo dos gestores de bar	33
Tabela 12:	Jogo do covarde	34
Tabela 13:	Jogo pôquer simplificado	35
Tabela 14:	Jogo pôquer simplificado	36
Tabela 15:	Jogo do investimento estrangeiro	37
Figura 3:	Jogo das três cartas	38
Figura 4:	Formulário de respostas do jogo Barganha com ultimato	40
Tabela 16:	Resultado do jogo Barganha com Ultimato (Turma 2001)	41
Tabela 17:	Resultado do jogo Barganha com Ultimato (Turma 2003)	42
Figura 5:	Formulário de respostas do jogo Dilema do prisioneiro	44
Tabela 18:	Resultado do jogo Dilema do prisioneiro	44
Tabela 19:	Jogo Dilema dos prisioneiros	45
Tabela 20:	Jogo Dilema dos prisioneiros	45
Tabela 21:	Jogo Dilema dos prisioneiros	45
Tabela 22:	Estatísticas do jogo Dilema dos prisioneiros	47
Tabela 23:	Jogo pôquer simplificado	48
Tabela 24:	Comparação de resultados	51
Tabela 25:	Comparação de resultados	52

## Introdução

O matemático John Von Neumann e o economista Oskar Morgenstern, ao tentarem resolver problemas econômicos há aproximadamente quarenta anos, repararam que princípios matemáticos aplicados a determinados jogos de estratégia coincidiam com problemas típicos de comportamento econômico. Assim determinou-se o início da Teoria dos Jogos.

Nas décadas seguintes, após a publicação da obra *Theory of Games and Economic Behaviour* (1944) por John Von Neumann e Oskar Morgenstern, a teoria dos jogos despertou grande interesse devido as suas propriedades matemáticas, diversas aplicações a problemas sociais, econômicos e políticos, etc.

Com o desenvolvimento desta teoria observamos que ela afeta várias ciências em amplos aspectos. O motivo pelo qual as aplicações são imensas e se ocupam de problemas altamente significativos deve-se ao fato da estrutura matemática da teoria tornar mais fácil de definir os conceitos com rigor, verificar a consistência das ideias e explorar as implicações dos resultados. Consequentemente, conceitos e resultados são precisos, interpostos com motivações e interpretações dos próprios conceitos. Além disso, o uso dos modelos matemáticos cria independência dos meros interesses matemáticos.

A Teoria dos Jogos analisa situações competitivas que envolvem conflitos de interesses. A sua premissa básica é a racionalidade das decisões, ou seja, supõe que cada jogador procure constantemente maximizar algum benefício, que pode ser de qualquer ordem, isto é, procura objetivos imediatos e bem definidos e tem em conta o seu conhecimento ou expectativas sobre o comportamento dos outros jogadores. Essa teoria usa a Matemática para expressar as suas ideias formalmente, contribuindo para o entendimento dos fenômenos que se observam quando são tomadas decisões que interagem entre si.

Este trabalho tem por objetivo, investigar como os alunos de duas turmas de 2º ano do Ensino Médio da Escola Estadual Alina de Brito, localizada na zona oeste do município do Rio de Janeiro, se comportam com a aplicação da Teoria

dos Jogos como elemento motivador no ensino da Matemática, uma vez que apresentam, com grande frequência, dificuldades nesta disciplina.

Devemos ressaltar que a Teoria dos Jogos não é útil para o ensino da Matemática apenas como um elemento motivador, mas também pode levar o professor a trabalhar alguns conceitos, como matrizes e probabilidade.

Do ponto de vista pedagógico, a utilização da Teoria dos Jogos e dos jogos matemáticos estratégicos faz com que os alunos vejam a Matemática como uma atividade dinâmica, fazendo com que eles estabeleçam conceitos e estratégias para enfrentar uma determinada situação-problema e desenvolvam o raciocínio lógico e o fortalecimento de atitudes tais como o respeito mútuo, a competitividade, a criatividade, a curiosidade.

Embora seja fascinante e enriquecedor o trabalho com jogos em sala de aula, a Teoria dos Jogos não é exatamente um jogo. Silvia Nasar escreve em seu livro [15], “foi uma tentativa inventada por John von Neumann de construir uma teoria sistemática do comportamento humano racional, enfocando os jogos como cenário adequado para o exercício da racionalidade humana”.

Este trabalho possui sua parte teórica desenvolvida de forma conjunta com Silvio Barros Pereira e a distinção de nossos trabalhos é feita de maneira que neste a pesquisa foi realizada com alunos não treinados e no trabalho de Silvio a pesquisa foi realizada com alunos treinados. Ao término de nossa pesquisa, comparamos nossos resultados obtidos.

Para cumprir o objetivo deste trabalho, aplicamos uma sequência didática onde realizamos jogos como “Barganha com Ultimato” e “Dilema do Prisioneiro” em sala de aula, sem qualquer explicação prévia sobre os conceitos básicos da Teoria dos Jogos. Após a realização de cada jogo explicamos os resultados previstos pela teoria, introduzindo os conceitos de matriz de ganhos, estratégia dominante e equilíbrio de Nash, e explicamos o funcionamento do jogo “Pôquer Simplificado” com seus resultados teóricos. Ao término da aplicação dessa sequência didática, realizamos um teste de auto-avaliação simples, para que pudessemos verificar o nível de aprendizado dos alunos envolvidos.

Este trabalho terá enfoque em estratégias Puras, não iremos fazer atividades que envolvam estratégias mistas.

A seguir mostraremos como este trabalho está organizado:

O capítulo I nos traz uma pesquisa bibliográfica sobre a História da Teoria dos Jogos.

No capítulo II se concentram definição de jogos, a estrutura, as estratégias e as representações da Teoria dos Jogos.

O capítulo III comenta sobre Teoria dos Jogos, e alguns tipos de jogos.

O capítulo IV apresenta a determinação dos resultados da Teoria dos Jogos e alguns exemplos de jogos.

No capítulo V, apresentamos a sequência didática aplicada aos alunos do 2º ano do Ensino Médio que tem por objetivo analisar se os alunos conseguirão ser racionais perante um fato novo.

No capítulo VI fazemos uma comparação com outros resultados obtidos.

Nos anexos, apresentamos as personalidades mais importantes da Teoria dos Jogos.

## Pequena história da Teoria dos Jogos

Aceita-se que a criação da Teoria dos Jogos tenha tido início com Von Neumann e Morgenstern [3], embora segundo Fiani [4], outros autores também sejam citados como precursores da Teoria dos Jogos. Antoine Augustin Cournot (1801 – 1877) seria o primeiro deles, uma vez que publicou em 1838 seu livro *Recherches sur les Principes Mathématiques de La Théorie des Richesse* (Investigações sobre os Princípios Matemáticos da Teoria das Riquezas). Nesse livro foi apresentado um modelo de duopólio que hoje leva seu nome. O modelo consistia de duas empresas que competiam na produção de bens idênticos e que eram obrigadas a cobrar preços iguais. Cournot encontrou uma solução em que as duas empresas decidiam produzir quantidades que eram compatíveis entre si, de forma que o lucro de ambas fosse maximizado perante o lucro de mercado.

Outro precursor da Teoria dos Jogos foi o matemático alemão Ernst Friedrich Ferdinand Zermelo (1871 – 1953). Em 1913, ele demonstrou que o jogo de xadrez sempre tem uma solução, ou seja, tomando um ponto de partida das peças no tabuleiro, um dos jogadores tem sempre uma estratégia vitoriosa, independente do que o outro jogador faça. Esse método antecipava a técnica de solução que ficou conhecida como indução reversa.

Ao demonstrar que as questões de probabilidade e análise relacionadas à arte da guerra ou especulações financeiras e econômicas podem ser compatíveis com os problemas relacionados a jogos, apesar de possuírem uma maior complexidade, o matemático francês Félix Edouard Justin Emile Borel (1871 – 1956) [1], considerado um dos precursores da Teoria dos Jogos, tinha como principal enfoque os jogos de estratégia, intitulados por ele de “método de jogo”, sendo o pioneiro na formulação desse conceito. Segundo o matemático, esses tipos de jogos dependem de sorte e habilidade dos participantes, pois as possíveis circunstâncias determinam a ação do jogador [2]. Em 1944, a Teoria dos Jogos surgiu formalmente com a publicação do livro *The Theory of Games and Economic Behavior* (Teoria dos Jogos e Comportamento Econômico) do matemático John Von Neumann e do economista Oskar Morgenstern [3]. Nesta

obra os autores desenvolveram a análise dos jogos de soma zero (jogos em que o ganho de um jogador representa necessariamente uma perda para o outro).

Através da aplicação desses tipos de jogos, problemas militares poderiam ser resolvidos, por isso tiveram grande impacto durante a 2ª guerra mundial. Esses jogos, no entanto, têm pouca aplicação nas relações entre indivíduos e organizações.

A partir da década de 50, os estudos sobre a Teoria dos Jogos avançaram com o matemático John F. Nash Jr, o economista John C. Harsanyi e o matemático e economista Reinhard Selten, que apresentaram ferramentas teóricas que possibilitaram uma maior variedade de modelos de interação.

Nash deu uma contribuição muito importante para a Teoria dos Jogos. Ele mostrou uma noção de equilíbrio para jogos que não se restringiam apenas aos jogos de soma zero, o qual ficou conhecido como equilíbrio de Nash [4]. A partir disso, foi possível estudar uma classe muito maior de jogos, onde eram verificados que cada jogador poderia escolher racionalmente uma estratégia que seria a melhor resposta às estratégias dos demais.

Em 1988, Harsanyi (1920 – 2000) [5] publicou artigo em que o equilíbrio de Nash poderia ser aplicado a jogos assimétricos, ou seja, quando um jogador possui mais informação que o seu oponente. Logo após, em 2001, o Prêmio Nobel de Economia foi dado aos pesquisadores Joseph Stiglitz, George Akerlof e Michael Spence [6] por suas contribuições nas questões assimétricas.

É válido salientar que a “Teoria dos Jogos”, apesar de sua contemporaneidade, torna-se bem relevante, despertando grande interesse a estudiosos por suas múltiplas contribuições em economia, Matemática pura, ciências sociais, psicologia, sociologia, finanças, biologia e assuntos relacionados à guerra, contribuindo dessa forma a fim de fornecer soluções para problemas sociais, políticos e econômicos.

### 3

## Teoria dos Jogos

### 3.1

#### Ideia da Teoria dos Jogos

A Teoria dos Jogos é uma técnica utilizada para analisar situações de conflito com a participação de dois ou mais indivíduos (ou instituições), onde o resultado da ação de um deles depende não apenas da ação feita pelo próprio indivíduo, mas também das ações tomadas pelo outro ou outros. Nestas circunstâncias, os planos ou estratégias das pessoas serão dependentes de expectativas sobre o que os outros estão fazendo. Assim, os indivíduos nestes tipos de situações não estão tomando decisões de forma isolada, uma vez que suas tomadas de decisão estão interdependente relacionadas. Isso é chamado de interdependência estratégica e tais situações são vulgarmente conhecidas como jogos de estratégia, ou simplesmente jogos, enquanto os participantes em tais jogos são referidos como jogadores.

Em jogos estratégicos, as ações de um indivíduo causam impacto sobre os outros. Os jogadores em um jogo estão conscientes de que suas ações afetam ou podem afetar as ações dos outros ou até suas próprias ações no momento de uma tomada de decisão. No entanto, quando os jogadores têm poucas informações sobre as estratégias dos outros, eles têm que fazer suposições das ações dos oponentes. Essas ações constituem o pensamento estratégico e a teoria dos jogos pode nos ajudar a entender o que está acontecendo e fazer previsões sobre os possíveis resultados.

#### **Definições:**

- Jogo estratégico: um cenário ou situação com a participação de dois ou mais indivíduos, onde a escolha de ação ou comportamento de um tem impacto sobre os outros.
- Jogador: um participante em um jogo estratégico.

- Estratégia: plano de ação que um jogador escolhe para o jogo.
- Pagamentos: ganhos e perdas dos jogadores.

### **Exemplos de jogos estratégicos:**

- I) Os líderes de dois países contemplando uma guerra um contra o outro.
- II) Os formuladores de políticas econômicas de um país que contemplam a possibilidade de impor uma tarifa sobre as importações.
- III) Duelo entre bater e goleiro na cobrança de um pênalti.
- IV) Um criminoso decidir confessar ou não um crime que cometeu com um cúmplice, que também está sendo questionado pela polícia.

## **3.2**

### **Descrição de jogos estratégicos**

Com a finalidade de aplicarmos a Teoria dos Jogos, um primeiro passo consiste em definirmos o jogo estratégico em consideração. Os jogos são definidos em termos de suas regras. As regras de um jogo incorporam informações sobre a identidade dos jogadores, seu conhecimento do jogo, os seus possíveis movimentos ou ações e seus resultados (pay-offs). As regras de um jogo descrevem em detalhes como as ações de um jogador causam impacto sobre os resultados dos outros jogadores. Um jogador pode ser um indivíduo, um casal, uma família, uma empresa, ou o governo. Os resultados obtidos pelos jogadores podem ser medidos em termos de unidades de dinheiro ou qualquer coisa que possa ser relevante para a situação. Muitas vezes é útil a representação dos resultados através de unidades de satisfação ou utilidade.

Às vezes é mais simples não atribuir números aos resultados. Em vez disso, é possível atribuir letras ou símbolos para representá-los e, em seguida, apresentar os seus rankings. No entanto, em algumas circunstâncias, o valor real dos resultados é importante e isso deve ser analisado com cuidado.

Os jogadores, presumidamente racionais, agem fazendo planos ou escolhem ações com o objetivo de obterem os melhores resultados, ou seja, escolhem estratégias para maximizar seus resultados. Por causa da interdependência que caracteriza jogos estratégicos, o melhor plano de ação de um



jogador para o jogo, a sua estratégia preferida vai depender de que forma ele acha que os outros jogadores estão propensos a fazer.

O resultado teórico de um jogo é expresso em termos de combinação de estratégias que têm maior probabilidade de atingir os objetivos dos jogadores, dadas as informações disponíveis para eles. A teoria dos jogos se concentra em combinações das estratégias dos jogadores, que podem ser caracterizadas como estratégias de equilíbrio. Se os jogadores escolhem suas estratégias de equilíbrio estão fazendo o melhor que podem, dadas as escolhas dos outros jogadores. Nestas circunstâncias, não há incentivo para qualquer jogador mudar seu plano de ação. O equilíbrio de um jogo descreve as estratégias que os jogadores racionais estão propensos a escolher quando eles interagem.

Os jogos são frequentemente caracterizados pela forma ou ordem em que os jogadores se movem. Jogos em que os jogadores se movem ao mesmo tempo são chamados de jogos simultâneos. Jogos em que os jogadores se movem em algum tipo de ordem pré-determinada são chamados de sequenciais.

### 3.3

#### Jogos simultâneos

Nesses tipos de jogos os jogadores fazem movimentos ao mesmo tempo ou seus movimentos são invisíveis pelos outros jogadores. Em ambos os casos, os jogadores precisam formular suas estratégias com base no que eles pensam que os outros jogadores irão fazer. Este tipo de jogo é analisado utilizando o que chamamos de matriz de resultados ou forma estratégica de um jogo. Muitas vezes os pagamentos desses tipos de jogos, de conflito puro, resultam em uma soma constante, e se a constante é zero, então o jogo é de soma zero. A maioria dos jogos não é de soma zero, geralmente há alguma margem de ganho mútuo. Apresentaremos dois exemplos: a brincadeira esconde-esconde e gestores de um bar.

##### 1) Esconde-esconde (jogo de soma zero)

Esconde-esconde é jogado por dois jogadores chamados A e B. O jogador A escolhe entre apenas duas estratégias disponíveis: ou se esconde dentro da casa

ou se esconde no jardim. O jogador B escolhe se irá procurá-lo na casa ou no jardim. B só tem 10 minutos para encontrar A. Se B sabe onde A está se escondendo (dentro da casa ou no jardim), ele descobre a posição de A, dentro do prazo estipulado. Caso contrário, não o faz. Se B encontra A, no tempo previsto, A paga R\$ 50,00 para B. Caso contrário, A ganha R\$ 50,00 de B.

Tabela 1 – Jogo esconde – esconde

		Jogador B	
		Procurar na casa	Procurar no jardim
Jogador A	Esconder na casa	(-50, 50)	(50, -50)
	Esconder no jardim	(50, -50)	(-50, 50)

Este é um jogo de soma zero pois, o ganho de um jogador é exatamente a perda do outro jogador.

## II) Gestores de um bar (jogo de soma não-zero)

No jogo gestores de um bar, os jogadores são dois gerentes de diferentes bares A e B. Ambos os gerentes estão, simultaneamente, considerando introduzir uma oferta especial para os seus clientes, reduzindo o preço de sua cerveja. Cada um escolhe entre fazer a oferta especial ou não. Se um deles faz a oferta, mas o outro não, o gerente que faz a oferta irá ganhar alguns clientes do outro e uma popularidade maior. Mas, se ambos fazem a oferta, não ganham clientes do outro, embora ambos ganhem maior popularidade. Qualquer aumento de clientes gera maior receita para o bar. Vamos considerar que as receitas semanais de A e B, sem a promoção, sejam de R\$ 7000,00 e R\$ 8000,00 respectivamente. Os valores que constam na matriz abaixo se referem ao número de clientes em cada situação proposta.

Tabela 2 – Jogo gestores de um bar (ganhos em milhares de reais)

		Jogador A	
		Oferta	Sem oferta
Jogador B	Oferta	(10, 14)	(18, 6)
	Sem oferta	(4, 20)	(7, 8)

Este é um jogo de soma não-zero pois, o ganho de um jogador não é exatamente a perda do outro jogador.

### 3.4

#### Jogos sequenciais

Nos jogos sequenciais, os jogadores fazem seus movimentos em algum tipo de ordem. Isto significa que um jogador se move em primeiro lugar e o outro jogador ou jogadores verão o primeiro movimento do primeiro jogador e responderão a esse movimento. Nos jogos sequenciais finitos, a melhor forma de representação se dá pela forma extensiva ou esquema de árvores composta por ramos e nós.

Cada nó (que são representados pelos círculos sombreados) representa uma etapa do jogo em que um dos jogadores tem que tomar uma decisão. Os ramos (representados pelos segmentos de reta) representam as escolhas possíveis para o jogador a partir do seu nó.

Abaixo segue um exemplo de jogo sequencial representado por uma árvore:

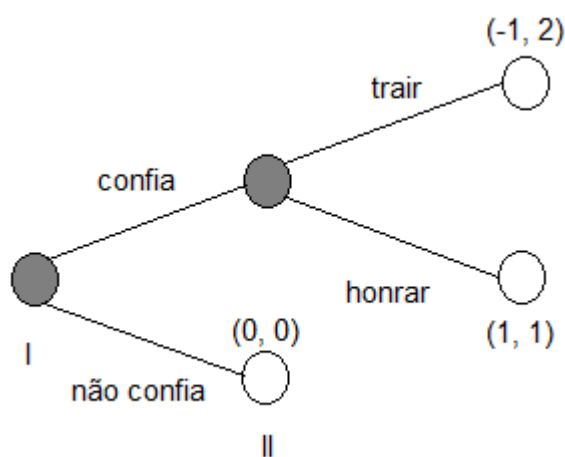


Figura 1 – Jogo confiar ou não confiar

O jogador I decide acreditar ou não no jogador II. Se decidir não acreditar, o jogo acaba (e ninguém ganha ou perde nada). Se decidir acreditar, o jogador II decide então trair ou não o jogador I (os ganhos e perdas para cada decisão estão descritas pelos pares no esquema acima).

### 3.5

#### Jogos repetitivos

São jogos que são jogados pelos mesmos jogadores mais do que uma vez em várias fases. As estratégias dos jogadores em jogos repetitivos precisam definir os movimentos que pretendem fazer a cada repetição ou fase do jogo. As estratégias que os jogadores usam podem ser alteradas a cada repetição. Como exemplo podemos citar uma disputa de cobranças de pênaltis.

### 3.6

#### Jogos cooperativos e não-cooperativos

Se um jogo é cooperativo, ou não, é uma questão técnica. Essencialmente um jogo é cooperativo se os jogadores estão autorizados a se comunicar e quaisquer acordos que eles façam, sobre como jogar o jogo, são executados tal como definidos por suas escolhas estratégicas. A maioria dos jogos são não-cooperativos, mesmo que, em alguns deles, os jogadores escolham entre cooperar uns com os outros ou não, por exemplo, o jogo Dilema dos Prisioneiros que veremos adiante.

### 3.7

#### Jogos de informações completas e incompletas

Em alguns jogos os jogadores são muito bem informados um sobre o outro, mas isso não ocorre em todos os jogos. Se a informação é completa, então cada jogador sabe onde seus oponentes estão no jogo, quantos são e como eles estão jogando. Quando a informação não é completa, existe a incerteza na posição de um ou mais jogadores, suas posições no jogo ou como estão jogando. Como exemplo de jogo com informações completas, podemos citar o jogo da velha com estratégias de preenchimento de linha, coluna ou diagonal. Como exemplo de informações incompletas citamos os leilões de lances simultâneos, pois um participante desconhece o valor dos lances dos outros.

## 4

### Soluções

Conforme citamos na introdução, neste trabalho não iremos abordar *estratégias mistas* para dar as soluções dos jogos. *Estratégias mistas* são usadas em jogos que não possuem equilíbrios de Nash, e uma alternativa de solução em jogos com essa característica, é considerar o jogo do ponto de vista probabilístico, isto é, ao invés de escolher um perfil de estratégias puras, o jogador deve escolher uma distribuição de probabilidade sobre suas estratégias puras.

*Estratégias puras* são usadas quando não há dúvidas sobre como o jogador deve agir.

Uma das formas para determinarmos a solução de um jogo se faz por meio da análise das estratégias que conduzem aos seus possíveis equilíbrios. Desta maneira, existem dois tipos de equilíbrios: estratégia dominante e equilíbrio de Nash.

#### 4.1

##### Estratégias dominantes

Quando um jogador possui várias estratégias disponíveis, ele precisa, de maneira racional, escolher qual delas irá determinar o melhor resultado possível, ou seja, o maior ganho de acordo com os seus objetivos. Quando uma destas estratégias é superior às outras (ou seja, leva a um ganho maior), sem depender da jogada escolhida pelo oponente, dizemos que a estratégia é *estritamente dominante*. Quando uma estratégia é superior somente a algumas estratégias de seu conjunto de estratégias possíveis e leva a ganhos iguais aos das estratégias restantes, dizemos que ela é *fracamente dominante*.

Considere um jogador  $a_i \in A$ , onde  $A$  é o conjunto finito de  $n$  jogadores de certo jogo. Seja  $S_i = \{s_{i1}, s_{i2}, \dots, s_{im_i}\}$  o conjunto de  $m_i$  estratégias *puras* do jogador  $a_i$  (conjunto de todas as opções possíveis de estratégia).

O espaço de estratégias puras do jogo (considerando todos os jogadores) é definido por

$$S = S_1 \times S_2 \times \dots \times S_n.$$

O vetor  $s \in S$  é dado por  $s = (s_{1j_1}, s_{2j_2}, \dots, s_{nj_n})$ , onde  $s_{ij_i}$  representa uma estratégia pura do jogador  $a_i$  (ou seja, o vetor  $s$  carrega uma estratégia pura de cada jogador).

Para cada conjunto de estratégias puras  $s \in S$ , a função que fornece o ganho (ou perda) no jogo para cada um dos jogadores  $a_i \in A$  ( $i = 1, \dots, n$ ) é a função  $u_i$ , que associa a cada elemento de  $s \in S$  um número real.

Seja  $s_{-i}$  um vetor que carrega uma estratégia pura de cada um dos jogadores, exceto o jogador  $a_i$ . Definimos  $S_{-i} = S_1 \times S_2 \times \dots \times S_{i-1} \times S_{i+1} \times \dots \times S_n$ .

Uma *estratégia pura*  $s_{ik} \in S_i$  do jogador  $a_i \in A$  é **estritamente dominada** pela estratégia  $s_{iq} \in S_i$  se  $u_i(s_{iq}, s_{-i}) > u_i(s_{ik}, s_{-i})$ , para todo  $s_{-i} \in S_{-i}$ .

A estratégia  $s_{ik} \in S_i$  é **fracamente dominada** pela estratégia  $s_{iq} \in S_i$  se  $u_i(s_{iq}, s_{-i}) \geq u_i(s_{ik}, s_{-i})$ , para todo  $s_{-i} \in S_{-i}$ .

Usaremos a situação abaixo para ilustrar a existência de estratégias dominantes. O jogo apresentado envolve dois jogadores com duas únicas estratégias para ambos, Alto ou Baixo. As pontuações apresentadas são meras sugestões.

Para este jogo, o espaço de estratégias puras é o seguinte:

$$\begin{aligned} S = S_1 \times S_2 &= \{(u_1, u_2) \in S_1 \times S_2, u_1 \in S_1 \text{ e } u_2 \in S_2\} \\ &= \{(alto, alto), (alto, baixo), (baixo, alto), (baixo, baixo)\} \end{aligned}$$

Os ganhos do jogador  $a_1$  (o qual chamamos jogador linha) são:

$$u_1(alto, alto) = 5, u_1(alto, baixo) = 4, u_1(baixo, alto) = 3 \text{ e } u_1(baixo, baixo) = 2$$

Os ganhos do jogador  $a_2$  (o qual chamamos jogador coluna) são:

$$u_2(alto, alto) = 4, u_2(alto, baixo) = 2, u_2(baixo, alto) = 3 \text{ e } u_2(baixo, baixo) = 1$$

Então, podemos construir a seguinte matriz de ganhos, onde a 1ª coordenada de cada entrada é do jogador 1 e a 2ª coordenada do jogador 2.

Tabela 3 – Jogo alto ou baixo

	Alto	Baixo
Alto	(5,4)	(4,2)
Baixo	(3,3)	(2,1)

Podemos verificar que para o jogador 1, (jogador linha, cujos resultados estão expressos na primeira coordenada de cada entrada da matriz), a melhor

estratégia é escolher sempre *Alto*, pois seu pagamento será melhor do que se escolher a estratégia *Baixo*, independentemente do que o jogador 2 escolher. Para o jogador 2, (jogador coluna, cujos resultados estão expressos na segunda coordenada de cada entrada da matriz), a melhor estratégia também é escolher *Alto*, independentemente do que o jogador 1 escolher. Como os dois participantes possuem estratégias dominantes iguais, o conjunto de estratégias (Alto, Alto) é a solução racional do jogo, conhecida como solução de *equilíbrio* do jogo.

Usaremos a situação abaixo para ilustrar a existência de estratégias dominantes, porém fracamente dominantes. O jogo apresentado envolve dois jogadores com duas únicas estratégias para ambos, Alto ou Baixo. As novas pontuações apresentadas também são meras sugestões.

Espaço de estratégias puras:

$$S = S_1 \times S_2 = \{(u_1, u_2) \in S_1 \times S_2, u_1 \in S_1 \text{ e } u_2 \in S_2\}$$

$$S = \{(alto, alto), (alto, baixo), (baixo, alto), (baixo, baixo)\}$$

Ganhos do jogador linha ( $a_1$ ):

$$u_1(alto, alto) = 1, u_1(alto, baixo) = 1, u_1(baixo, alto) = 1 \text{ e } u_1(baixo, baixo) = 0$$

Ganhos do jogador coluna ( $a_2$ ):

$$u_2(alto, alto) = 1, u_2(alto, baixo) = 0, u_2(baixo, alto) = 0 \text{ e } u_2(baixo, baixo) = 1$$

Tabela 4 – Jogo alto ou baixo

	Alto	Baixo
Alto	(1,1)	(1,0)
Baixo	(1,0)	(0,1)

Se começarmos a análise pelas colunas, ou seja, observando a segunda coordenada das entradas da matriz, percebemos que não existe uma dominância, nem mesmo fraca: nosso objetivo é maximizar os ganhos do jogador coluna. Se o jogador linha escolhesse “Alto”, o jogador coluna observa que o pagamento 1 é

maior que 0, logo a estratégia  $s_{11}$  é melhor. Entretanto, se o jogador linha escolhesse “Baixo”, como o pagamento 0 é menor que 1, então a estratégia  $s_{22}$  é melhor.

Analisando as linhas, ou seja, observando a primeira coordenada das entradas da matriz obteremos uma estratégia fracamente dominante: nosso objetivo agora é maximizar os ganhos do jogador linha. Se o jogador coluna escolhesse “Alto”, como o pagamento 1 é igual a 1, as estratégias  $s_{11}$  e  $s_{21}$  são igualmente boas. Se o jogador coluna escolhesse “Baixo”, temos que o pagamento 1 é maior que 0, logo a estratégia  $s_{12}$  é melhor que  $s_{22}$ . Ou seja, para uma das escolhas do jogador coluna, a estratégia  $s_{11}$  é tão boa para o jogador linha quanto a estratégia  $s_{12}$ , mas para a outra escolha do jogador coluna,  $s_{11}$  é melhor que a estratégia  $s_{12}$  para o jogador coluna, logo  $s_{11}$  domina fracamente  $s_{12}$ . Dizemos neste caso que (1,1) é um equilíbrio de estratégia fracamente dominante.

## 4.2

### Equilíbrio de Nash

Em casos em que não é possível determinar a solução de um jogo por estratégias dominantes, podemos utilizar outro conceito de solução, denominado *equilíbrio de Nash*.

Informalmente, definimos equilíbrio de Nash como um conjunto de estratégias (uma para cada jogador) onde cada jogador não se sente motivado a mudar de estratégia se o outro não o fizer também.

De modo formal, dizemos que um perfil de estratégias  $s^* = (s_1^*, s_2^*, \dots, s_n^*)$  (uma estratégia para cada um dos  $n$  jogadores) é um equilíbrio de Nash se

$$u_i(s_i^*, s_{-i}^*) \geq u_i(s_{ij_i}, s_{-i}^*)$$

Para todo  $i = 1, \dots, n$  e todo  $j_i = 1, \dots, m_i$  (onde  $m_i$  é o número de estratégias possíveis para o jogador  $a_i$ ).

Para exemplificar a existência do equilíbrio de Nash apresentaremos na próxima seção o jogo “Dilema do Prisioneiro”.

## 4.3

### Um jogo clássico: Dilema do Prisioneiro



Este jogo, sugerido em 1950 pelos matemáticos Merrill Flood e Melvin Dresher, da Empresa Rand, foi usado por Albert W. Tucker, mentor de Nash na Universidade de Princeton, como ilustração para uma plateia formada de psicólogos da Universidade de Stanford para exemplificar a utilização da Teoria dos Jogos.

O Dilema do Prisioneiro é um jogo em que os dois jogadores têm os mesmos ganhos, mesmas penalidades e as estratégias são iguais para os dois. Nesse jogo, a polícia prende dois comparsas, Antônio e Bruno, por serem suspeitos de terem cometido um crime grave. A polícia não possui provas suficientes para condená-los por esse crime, mas pode deixá-los na prisão por um crime menor. Quando levados à delegacia, são colocados em celas separadas e o promotor oferece a ambos o mesmo acordo; caso um dos prisioneiros testemunhe para a promotoria contra o outro e o outro permaneça calado, o traidor ficará livre da cadeia e o seu cúmplice, se ficar calado, pegará dez anos de cadeia. Caso ambos permaneçam em silêncio, serão condenados a um ano de prisão para cada um, caso ambos confessem cada um ficará cinco anos na prisão.

Apresentamos abaixo os possíveis resultados:

Tabela 5 – Jogo dilema do prisioneiro

		Bruno	
		Confessa	Não confessa
Antônio	Confessa	-5 anos para Antônio -5 anos para Bruno	0 ano para Antônio -10 anos para Bruno
	Não confessa	-10 anos para Antônio 0 ano para Bruno	-1 ano para Antônio -1 ano para Bruno

Como as decisões são simultâneas e um desconhece a decisão do outro, cada um deve escolher a opção que irá maximizar seu resultado individual, isto é,

permanecer o menor tempo possível na cadeia, independente da opção do seu companheiro.

É importante também destacar que as escolhas de ambos são estritamente racionais, não devendo haver nenhuma interferência de ordem afetiva, moral ou religiosa. Assim, podemos fazer as considerações (lógico-matemáticas) que cada prisioneiro faz sobre sua situação.

Num primeiro momento, a opção mais interessante parece ser a cooperação mútua dos prisioneiros, isto é, não confessar e conseqüentemente cada um ficaria um ano na prisão. Mas como os prisioneiros encontram-se incomunicáveis e sem condições de um garantir a fidelidade do outro, devem portanto agir racionalmente, procurando a melhor opção individual, considerando apenas as possíveis escolhas do companheiro.

Supondo ser eu, Antônio, e acreditando que Bruno irá confessar, a melhor opção é confessar e assim pegarei cinco anos de prisão e não dez anos. Supondo também que Bruno não confesse, ainda assim a minha melhor opção é confessar e ficar livre e não preso por um ano. Sendo eu Antônio, percebo que a minha melhor opção, independente da decisão de Bruno, é confessar.

Supondo agora ser eu Bruno, sendo tão racional quanto Antônio, acreditando que Antônio irá confessar, a minha melhor opção é confessar e assim pegarei cinco anos de prisão e não dez anos. Supondo também que Antônio não confesse, ainda assim a minha melhor opção é confessar e ficar livre e não preso por um ano. Sendo eu Bruno, percebo que a minha melhor opção, independente da decisão de Antônio, é confessar.

Von Neumann e Morgenstern propuseram um modelo matemático em que cada um dos comparsas, pensando racionalmente, vai confessar, o que leva também o outro a confessar. E é efetivamente o que acontece, ambos confessam e passam cinco anos presos. Ou seja, o perfil de estratégias (confessar, confessar) chama-se equilíbrio de Nash: é a melhor decisão possível levando-se em conta a decisão que o outro tomará.

Socialmente, o dilema é: o que vai acontecer? Como os prisioneiros vão reagir? Confiarão no cúmplice e negarão o crime, mesmo correndo o risco de serem colocados numa situação ainda pior, ou confessarão, apesar de que, se o outro fizer o mesmo, ambos ficarão numa situação pior do que se permanecessem calados?

Nesse jogo não se deve analisar simplesmente as penalidades e sim as vantagens de uma decisão associada à decisão do outro jogador, consciente de que confiar e trair são estratégias do jogo.

No jogo, quando cada pessoa persegue seu próprio interesse particular, ela não promove, necessariamente, o melhor interesse da coletividade.

Considerando a hipótese de que os comparsas pudessem conversar antes de tomar sua decisão (individual), de nada adiantaria um deles prometer ficar calado caso o outro também fique, pois sua estratégia estritamente dominante está na traição. Apenas quando rodadas sucessivas do Dilema dos Prisioneiros são permitidas é que a comunicação poderia servir para alinhar os interesses contrários em torno da cooperação mútua, mas isso envolve outros fatores típicos da interação do jogo. No Dilema dos Prisioneiros, a comunicação pode ajudar no aparecimento da cooperação, sem a necessidade de firmar acordos, apenas pela implementação de ações de reciprocidade.

#### 4.4

#### **Busca por soluções: exemplos**

##### **A. Método da eliminação iterativa de estratégias estritamente dominadas.**

Um dos métodos utilizados para determinar o resultado de um jogo é chamado método de eliminação iterativa de estratégias estritamente dominadas. Dado que a matriz das recompensas (tabela composta de possíveis resultados e pagamentos obtidos pelos jogadores) é de conhecimento comum, os jogadores podem desconsiderar as estratégias cujas recompensas são menores que outras.

Como exemplo, usaremos uma variação do jogo batalha dos sexos.

Nesta versão do jogo não há um equilíbrio dominante, o homem tem por preferência ir para a festa e quer ir acompanhado da mulher, porém ela não quer estar acompanhada por ele. Neste jogo, o homem é perseguidor da mulher. Ele quer estar com ela, mas ela não quer estar perto dele. A preferência do homem é ir para a festa, isso faz com que essa seja uma estratégia dominante para ele. A mulher não tem uma estratégia dominante, ela só quer evitar o homem,

escolhendo o oposto de tudo o que ele escolhe. A matriz que representa esse jogo é apresentada na tabela abaixo.

Tabela 6 – Jogo festa ou clube

		Homem	
		festa	clube
Mulher	festa	(1, 3)	(2, 0)
	clube	(2, 2)	(1, 1)

Para fazermos a eliminação iterativa de estratégias estritamente dominadas, precisamos excluir as estratégias dominadas do jogo até que reste apenas um único par de estratégias. Neste jogo, clube é uma estratégia dominada para o homem, pois, desde o início do jogo, sabemos de sua preferência em ir para a festa e, sendo assim, sua recompensa é sempre maior do que a escolha clube. Se a mulher escolhe ir pra festa e o homem também, seu resultado é 3, mas se ele escolhe ir para o clube, o resultado é 0. Da mesma forma, se a mulher escolhe ir para o clube e o homem ir para a festa, seu resultado é 2, mas se ele optar ir também ao clube, seu resultado é 1.

Consequentemente, ele sempre recebe menos escolhendo clube, o que significa que clube é uma estratégia estritamente dominada para o homem (festa é uma estratégia fortemente dominante). Por isso, se ele é racional, ele nunca vai escolher ir ao clube e, sendo assim, podemos excluir a coluna correspondente ao clube.

Tabela 7 – Jogo festa ou clube

		Homem
		Festa
Mulher	Festa	(1,3)
	Clube	(2,2)

Podemos observar que clube é uma estratégia dominante para a mulher (ela recebe 2, indo para o clube, e apenas 1, indo para a festa), por isso também

podemos excluir a linha correspondente à opção festa. Isso deixa apenas uma estratégia para cada jogador: clube para a mulher e festa para o homem.

Tabela 8 – Jogo festa ou clube

		Homem
		Festa
Mulher	clube	(2,2)

Para este tipo de solução de jogos, uma estratégia dominada não necessita ser inferior em todos os seus elementos, pois, na medida em que uma estratégia qualquer não é melhor nem pior que a outra, ela pode ser considerada dominada. Entretanto, quando uma estratégia é melhor em alguns casos, mas pior em outros, então ela não domina nem é dominada por nenhuma outra estratégia.

## B. Método minimax ou maximin

Nos jogos de soma zero com duas pessoas, podemos encontrar a solução pelo método minimax: procuramos minimizar as perdas e maximizar os lucros, ao mesmo tempo. Para tanto é necessário que primeiro sejam definidos os padrões de comportamento dos dois jogadores. A Teoria dos Jogos supõe que os jogadores vão agir de forma racional.

Para determinação do resultado, usaremos o problema abaixo, com ganhos do jogador A, que é um jogo de soma zero entre duas pessoas, envolvendo o conjunto de estratégia pura onde o jogador A pode responder A1, A2 ou A3 e o jogador B, B1 e B2, com a seguinte matriz de resultados com valores dos ganhos do jogador A.

Tabela 9 – Aplicando o teorema minimax ou maximin

Jogador B
-----------

		B1	B2	Mínimo da linha
Jogador A	A1	9	2	2
	A2	8	6	6 (Maximin)
	A3	6	4	4
Máximo da coluna		9	6 (Minimax)	

Suponha que o jogador A começa o jogo sabendo muito bem que para qualquer estratégia adotada por ele, o jogador B irá selecionar uma estratégia que irá minimizar o resultado de A. Se A selecionar a estratégia A1 então B irá selecionar B2 para que A obtenha ganho mínimo. Da mesma forma, se A escolhe A2, B escolhe B2. Naturalmente, A gostaria de maximizar o seu ganho, maximin, que é o maior dos mínimos da linha. Da mesma forma, B irá minimizar sua perda, o que chamamos de minimax. Podemos observar que, o máximo da linha e o mínimo da coluna são iguais, desta forma chamamos o par (A2, B2) de ponto de sela. Assim, concluímos que A2 é a melhor estratégia a ser adotada pelo jogador A e B2 é a melhor estratégia a ser adotada pelo jogador B.

## 4.5

### Mais exemplos de Jogos

Além do jogo Dilema do Prisioneiro, um dos mais populares na Teoria dos Jogos, há também outros que são bastante utilizados na literatura.

#### 1. Batalha dos sexos

Um casal decidiu que iria, naquela noite, ao cinema ou ao jogo de futebol. O marido, João e a mulher, Maria, preferem ir juntos a ir sozinhos. Embora João prefira ir com Maria ao futebol, preferiria ir com ela ao cinema a ir sozinho ao futebol. Da mesma forma, a primeira preferência de Maria é a de irem juntos ao cinema, mas ela também preferiria ir ao jogo de futebol com João a ir sozinha ao

cinema. A matriz que representa esse jogo é apresentada na tabela abaixo. Os resultados refletem a ordem das preferências dos jogadores.

Tabela 10 – Jogo batalha dos sexos

		Mulher	
		futebol	Cinema
Homem	futebol	(10,5)	(0,0)
	cinema	(0,0)	(5,10)

Na batalha dos sexos, a melhor recompensa seria ambos escolherem o mesmo programa, mesmo que Maria prefira ir ao cinema a ir ao jogo de futebol, e João prefira ir ao futebol a ir ao cinema. Mas nenhum dos dois quer ir ao seu programa preferido sozinho, assim, João prefere ir ao cinema com Maria a ir ao futebol sozinho e Maria prefere ir ao futebol com João a ir sozinha ao cinema.

Este jogo possui dois equilíbrios de Nash: (futebol, futebol) e (cinema, cinema).

Verificamos que este jogo é de soma não zero, simultâneo, cooperativo e de informação completa.

## 2. Jogo das moedas

Quatro moedas são dispostas em duas pilhas de duas moedas. O jogador I escolhe uma pilha e então decide remover uma ou duas moedas da pilha escolhida. Após, o jogador II escolhe uma pilha com pelo menos uma moeda e decide quantas moedas quer remover. Após a jogada do jogador II, o jogador I inicia a segunda rodada com as mesmas regras. Quando ambas as pilhas não possuírem mais moedas, o jogo termina e o perdedor é aquele que tirou a última moeda.

As estratégias para cada jogador deste jogo devem especificar o que cada um deles irá fazer, dependendo de quantas pilhas são deixadas e quantas moedas há em cada pilha, em cada etapa. Abaixo temos o diagrama com todas as possibilidades.

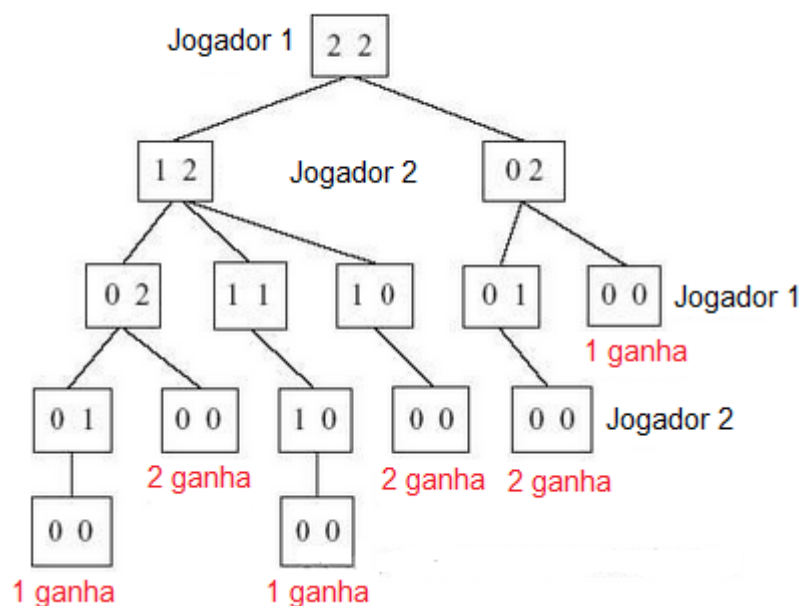


Figura 2 – Jogo das moedas

Nesse jogo, o jogador 2, independentemente da jogada do jogador 1 poderá sempre sair vencedor. Caso o jogador 1 retire uma moeda, o jogador 2 garante a vitória retirando duas moedas. Caso o jogador 1 retire duas moedas, o jogador 2 garante a vitória retirando uma moeda.

Verificamos que este jogo é de soma não zero, não cooperativo, sequencial e de informação completa.

### 3. Gestores de um bar

No jogo Gestores de um bar, os jogadores são dois gerentes de diferentes bares A e B. Ambos os gerentes estão, simultaneamente, considerando introduzir uma oferta especial para os seus clientes, reduzindo o preço de sua cerveja. Cada um escolhe entre fazer a oferta especial ou não. Se um deles faz a oferta, mas o outro não, o gerente que faz a oferta irá ganhar alguns clientes do outro e uma popularidade maior. Mas, se ambos fazem a oferta, não ganham clientes do outro, embora ambos ganhem maior popularidade. Qualquer aumento de clientes gera maior receita para o bar. Iremos considerar que as receitas semanais de A e B, sem a promoção, são de R\$ 7000,00 e R\$ 8000,00 respectivamente.



Tabela 11 – Jogo gestores de bar (ganhos em milhares de reais)

		A	
		Oferta	Sem oferta
B	Oferta	(10, 14)	(18, 6)
	Sem oferta	(4, 20)	(7, 8)

Neste jogo há quatro combinações de estratégias possíveis correspondentes a quatro possíveis conjuntos de resultados:

- 1) Nenhum dos dois gestores fazem a oferta especial. O resultado para o gestor A é 8 e para o gestor B é 7.
- 2) Os dois gestores fazem a oferta: ambos os bares ganham novos clientes. Os resultados são 14 para A e 10 para B.
- 3) O gestor A faz a oferta, mas o gestor B não: A conquista clientes de B. Os resultados são 20 para A e 4 para B.
- 4) O gestor A não faz a oferta especial, mas o gestor B faz: B recebe clientes vindos de A. Os resultados são 6 para A e 18 para B.

Para verificar se o jogo tem um equilíbrio de estratégia dominante é preciso verificar se ambos os jogadores têm uma estratégia dominante. Primeiro vamos considerar o jogo a partir da perspectiva do gestor B. Se ele faz a oferta, seu resultado é 10 ou 18. Será 10, se o gestor A também fizer a oferta e 18 se não fizer. Se o gestor B não faz a oferta, seu resultado é 4 ou 7. Será 4, se o gestor A fizer a oferta. Isso é menor do que os 10 que ele teria conseguido se tivesse feito a oferta. Se ele não fizer a oferta e o gestor B também não, seu resultado será 7, que também é menor do que os 18 que ele teria conseguido se tivesse feito a oferta.

Este raciocínio mostra que o melhor para o gestor B é fazer a oferta independente do que o gestor A fizer. Desta forma, fazer a oferta é uma estratégia dominante para ele.

De forma análoga podemos analisar as escolhas de estratégia do gestor A para mostrar que a introdução da oferta também é uma estratégia dominante.

Como fazer a oferta é uma estratégia dominante para ambos os gestores, o equilíbrio estratégia dominante deste jogo é (oferta, oferta).

Verificamos que este jogo é de soma não zero, não cooperativo, simultâneo e de informação completa.

#### 4. Jogo do covarde

O jogo do covarde é uma representação de uma competição entre os adolescentes norte-americanos na década de 1950, representada no cinema em alguns filmes bastante famosos.

Nesse jogo, temos dois adolescentes, João e Pedro, que dirigem seus carros em alta velocidade um em direção ao outro. O objetivo é identificar quem desviará primeiro: este será o covarde. O que não desviará será o durão.

Se ambos desviarem ao mesmo tempo, ninguém perde o jogo, mas se ambos forem “durões” e não desviarem sofrerão um acidente gravíssimo, visto a alta velocidade dos carros, pondo em risco suas próprias vidas. As recompensas podem ser representadas na forma estratégica ou normal.

Tabela 12 – Jogo do covarde

		Pedro	
		Não desvia	Desvia
João	Não desvia	$(-2,-2)$	$(2,-1)$
	Desvia	$(-1,2)$	$(0,0)$

No jogo, a recompensa sobre as escolhas de ambos não desviarem é a pior possível, visto que o resultado seria o acidente, representado por um valor numérico somente para ordenar as preferências. Não tão ruim seria desviar, se o outro desvia, mas a preferência seria não desviar se o outro desvia.

Existem dois equilíbrios de Nash no jogo, (não desvia, desvia) e (desvia, não desvia). De fato, se João sabe que Pedro não vai desviar, sua melhor estratégia é desviar. Se João sabe que Pedro vai desviar, então sua melhor estratégia é não desviar. Analogamente, se Pedro sabe que João não vai desviar, escolhe desviar. E se Pedro sabe que João vai desviar, escolhe não desviar.

O jogo do covarde tem sido empregado não apenas para descrever uma situação no mundo econômico na qual é melhor evitar o enfrentamento, como também foi muito popular na época da guerra fria entre os Estados Unidos e a

antiga União Soviética, para descrever os riscos de um conflito termonuclear e a necessidade de mecanismos que evitassem o confronto.

Esse jogo é classificado como de soma não zero, simultâneo, não cooperativo, de informação completa.

## 5. Pôquer Simplificado

Duas pessoas, Eduardo e Felipe jogam um jogo de pôquer bastante simples, onde apenas dois tipos de cartas estão envolvidos: 2 e ás (como o baralho possui 4 naipes, podemos assumir que o número de cartas envolvidas no jogo é 8). O jogo funciona da seguinte forma: cada jogador recebe uma carta (2 ou ás). A carta “ás” sempre vence a carta “2”. Felipe, com sua carta em mãos, resolve seguir uma das estratégias possíveis: falar a verdade (ou seja, se possui um 2, fala “Dois”; se possui um “ás”, fala “ás”) ou blefar (ou seja, não importa a carta recebida, pois ele sempre falará “ás”). Eduardo, por sua vez, tem também duas estratégias: acreditar em Felipe ou não acreditar.

Tabela 13 – Jogo pôquer simplificado

		Felipe	
		Verdade	Blefe
Eduardo	Acreditar	(0,0)	(-1,1)
	Não acreditar	(-1/2,1/2)	(0,0)

Vamos analisar o jogo utilizando o critério minimax, usando apenas os ganhos de Eduardo.

Tabela 14 – Jogo pôquer simplificado

		Felipe		Mínimo da linha
		Verdade	Blefe	
Eduardo	Acreditar	0	-1	-1
	Não acreditar	-1/2	0	-1/2 (Maxmin)
Máximo da coluna		0	0	

Como podemos verificar o valor  $\text{maxmin} = -1/2 < 0 = \text{minimax}$ . Desta forma, Eduardo pode estar certo de receber um pagamento mínimo de  $-1/2$ , mas Felipe tem apenas a garantia de que vai conseguir evitar que Eduardo receba um pagamento maior que 0. Com isso, não está claro qual será o resultado do jogo, pois Eduardo nunca irá acreditar, porém Felipe poderá falar a verdade ou blefar.

Este jogo é classificado como sendo de soma zero, sequencial, não cooperativo e de informação completa.

## 6. Jogo do investimento estrangeiro

Duas grandes empresas A e B, que monopolizam o mercado doméstico, decidem de forma independente a possibilidade de investir em novos mercados no exterior ou não. Os novos investimentos custam dinheiro, mas abrir novos mercados estrangeiros geram lucros. Se apenas uma empresa investe no exterior capta todos os mercados estrangeiros disponíveis. Se ambas empresas investem em novos mercados, os mercados estrangeiros serão divididos. Cada empresa tem que decidir se faz os investimentos estrangeiros ou não, sem saber a escolha da outra empresa. Os resultados da matriz abaixo refletem os lucros das empresas.

Tabela 15 – Jogo investimento estrangeiro

		Empresa B	
		Investe	Não investe
Empresa A	Investe	(5,5)	(9,3)
	Não investe	(3,9)	(3,3)

Independente da estratégia tomada pela empresa B, para a empresa A é sempre melhor escolher investir: o resultado da empresa A fica no máximo 3 por não investir e 9 ou 5, investindo. Da mesma forma, independente da estratégia da empresa A, para a empresa B também é melhor escolher investir. Consequentemente, o equilíbrio estratégia dominante é (investir, investir).

Verificamos que este é um jogo de soma não zero, não cooperativo, simultâneo e de informação completa.

## 7. Jogo das 3 cartas

Usaremos neste jogo as cartas rei, dez e dois de um baralho. O jogador 1 escolhe uma das cartas e a coloca com sua face voltada para mesa. O Jogador 2, fala “alta” ou “baixa”. Se ele estiver certo (rei = alta, dois = baixa), ele ganha R\$ 3,00 do jogador 1, caso esteja errado, perde R\$ 2,00. Se a carta voltada para a mesa for dez, ele ganha R\$ 2,00 se falou “baixa”, caso tenha falado “alto”, o jogador 1 deve escolher entre o rei e o dois. Feita a escolha, coloca a carta com sua face voltada para a mesa, o jogador 2 fala “alta” ou “baixa”, se acertar ganha R\$ 1,00, mas se errar perde R\$ 3,00.

Os números em cada estado terminal da árvore representam os ganhos do jogador 2

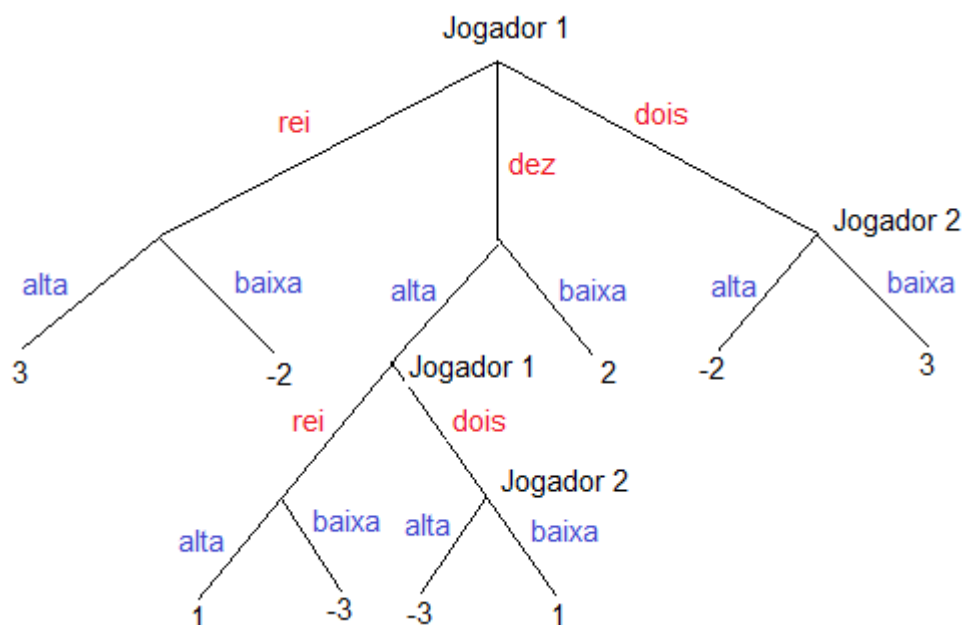


Figura 3 – Jogo das três cartas

Nesse jogo, a melhor opção para o jogador 2 é dizer baixa pois sua possibilidade de vitória será o dobro da de derrota.

Verificamos que este é um jogo de soma não zero, não cooperativo, sequencial e de informação completa.

## 5

### Sequência Didática

O objetivo desta sequência didática é ensinar tópicos básicos de Teoria dos Jogos e ao fim dela analisar se os alunos estão preparados para um assunto diferente. Ao término dessa sequência, faremos uma comparação dos resultados obtidos por [11], [12] e [13].

Esta sequência didática foi aplicada em duas turmas da 2ª série do Ensino Médio, no período da noite, do colégio estadual Alina de Britto, no bairro da Taquara, na cidade do Rio de Janeiro. Devemos considerar o fato de que os alunos da rede pública estadual do Rio de Janeiro possuem sérios problemas de aprendizagem, devido a vários fatores como aprovações automáticas da rede pública Municipal, falta de estrutura familiar, entre outros. Assim, aplicaremos a sequência didática respeitando as limitações de cada aluno. Devemos considerar ainda, que os jogos serão aplicados sem os alunos terem conhecimento prévio algum sobre Teoria dos Jogos, ou seja, nunca tiveram qualquer experiência com os jogos que serão aplicados.

Em cada turma foram utilizadas 8 aulas de 40 minutos, de dois tempos seguidos, para a aplicação desta sequência.

A sequência didática é composta de 4 atividades divididas da seguinte forma:

- 1º) Realização do Jogo da Barganha com Ultimato
- 2º) Realização do Jogo Dilema do Prisioneiro;
- 3º) Apresentação do jogo Pôquer Simplificado;
- 4º) Teste de auto-avaliação.

No primeiro dia, iniciamos com a explicação do jogo Barganha com Ultimato, expomos as regras do jogo escritas no quadro:

Duas pessoas participam do jogo, Carlos (o proponente) e Daniel (o respondente). Carlos recebe uma quantia de R\$ 10,00 (dez moedas de R\$ 1,00). Carlos deve oferecer a Daniel uma parte deste dinheiro (R\$1,00, R\$ 2,00,... ou

R\$10,00), sendo que a quantia mínima a ser ofertada é R\$ 1,00. Se Daniel aceitar a proposta, leva para casa o que foi ofertado e Carlos fica com o restante. Se Daniel não aceitar a proposta, ninguém recebe dinheiro algum.

Este jogo recebe o nome “Ultimato”, pois o respondente só possui uma única chance de aceitar a oferta do proponente. Caso rejeite a oferta, não chegarão a um acordo e ambos terminarão o jogo com zero.

O resultado racional do jogo determina que o respondente deveria dizer que aceita R\$ 1,00, pois isto é melhor do que zero. Se o respondente disser que só aceita a proposta se o valor ofertado for maior do que R\$ 1,00, estará correndo o sério risco de sair sem nada, e isto se deve ao seguinte: o proponente também sabe que R\$ 1,00 é melhor do que zero e, além disso, deseja manter o máximo de dinheiro para si mesmo. Logo, ofertará o mínimo possível (R\$ 1,00), acreditando que o respondente também é racional.

Após a explicação das regras, separamos cada uma das turmas em duplas de forma aleatória, distribuindo o formulário de resposta abaixo, onde um será Carlos, aluno A e o outro Daniel, aluno B.

Formulário de resposta do jogo Barganha com Ultimato

Aluno: _____	Aluno: _____
Turma: _____ <b>DUPLA 1A</b>	Turma: _____ <b>DUPLA 1B</b>
Valor: _____	Valor: _____

Figura 4

Foi informado a todos os “Carlos” que deveriam escrever no campo “valor” sua oferta (quantia entre R\$ 1,00 e R\$ 10,00) e a todos os “Danieis” que deveriam escrever no campo “valor”, a quantia que estariam dispostos a aceitar (quantia entre R\$ 1,00 e R\$ 10,00). Os alunos foram orientados a não divulgar ou olhar as respostas uns dos outros. Após, os dois papeis de cada dupla foram então recolhidos e lidos ao mesmo tempo, para toda a turma. Se a quantia que Daniel escreveu no papel é igual ou menor que a oferta de Carlos, consideramos que esta



dupla chegou a um acordo. Caso contrário, se Daniel tiver escrito no papel uma quantia maior do que a oferta de Carlos, a dupla não chegou a um acordo.

À medida que os formulários eram lidos, os resultados eram anotados no quadro, para que a comparação pudesse ser feita.

Gostaríamos de ressaltar que ambas as turmas se mostraram muito interessadas para fazer a atividade, além disso, os alunos ficaram curiosos e impacientes para verem os resultados.

A atividade na turma 2001 foi composta por 32 alunos dos quais 17 homens e 15 mulheres que obtiveram o resultado mostrado no quadro a seguir.

Tabela 16

Tabela de resultado do jogo Barganha com Ultimato  
Turma 2001

Dupla	Proponente (Aluno A)	Respondente (Aluno B)
1	R\$ 7,00 (Homem)	R\$ 1,00 (Homem)
2	R\$ 10,00 (Homem)	R\$ 3,00 (Homem)
3	R\$ 5,00 (Mulher)	R\$ 4,00 (Homem)
4	R\$ 1,00 (Mulher)	R\$ 2,00 (Mulher)
5	R\$ 1,00 (Homem)	R\$ 2,00 (Mulher)
6	R\$ 5,00 (Mulher)	R\$ 4,00 (Mulher)
7	R\$ 5,00 (Mulher)	R\$ 5,00 (Homem)
8	R\$ 5,00 (Mulher)	R\$ 6,00 (Homem)
9	R\$ 9,00 (Homem)	R\$ 5,00 (Mulher)
10	R\$ 10,00 (Mulher)	R\$ 6,00 (Homem)
11	R\$ 4,00 (Homem)	R\$ 1,00 (Homem)
12	R\$ 10,00 (Homem)	R\$ 1,00 (Mulher)
13	R\$ 1,00 (Mulher)	R\$ 5,00 (Mulher)
14	R\$ 5,00 (Mulher)	R\$ 3,00 (Homem)
15	R\$ 5,00 (Homem)	R\$ 2,00 (Homem)
16	R\$ 9,00 (Homem)	R\$ 5,00 (Mulher)

Podemos notar que, nesta turma, 12 duplas chegaram a um acordo, porém em apenas 3 duplas notamos que o respondente (aluno B) “pediu” racionalmente R\$ 1,00, sendo 2 dois destes homens e uma mulher e que em apenas 3 duplas o proponente (aluno A) cedeu racionalmente R\$ 1,00, sendo 1 homem e 2 mulheres, alunos estes que infelizmente não chegaram a acordo pois suas respectivas duplas não foram “racionais”. Verificamos ainda um fato que chamou a atenção, pois três alunos proponentes (aluno A) doaram a quantia de R\$ 10,00, sendo assim acabaram fazendo o acordo e quando indagados por terem oferecido tal quantia, todos foram unânimes em responder que desta forma ganhariam o jogo, ou seja, pensaram apenas em fazer o acordo a todo custo, como se isso fosse resultar em algum bônus para eles. Sendo assim, verificamos que 6 duplas conseguiram fazer o acordo por sorte.

A atividade na turma 2003 foi composta por 22 alunos dos quais 16 homens e 6 mulheres que obtiveram o seguinte resultado mostrado no quadro a seguir.

Tabela 17

Tabela de resultado do jogo Barganha com Ultimato Turma 2003
---

Dupla	Proponente (Aluno A)	Respondente (Aluno B)
1	R\$ 5,00 (Homem)	R\$ 1,00 (Homem)
2	R\$ 1,00 (Mulher)	R\$ 5,00 (Mulher)
3	R\$ 6,00 (Homem)	R\$ 3,00 (Mulher)
4	R\$ 3,00 (Mulher)	R\$ 1,00 (Homem)
5	R\$ 4,00 (Homem)	R\$ 10,00 (Homem)
6	R\$ 5,00 (Homem)	R\$ 2,00 (Mulher)
7	R\$ 1,00 (Homem)	R\$ 1,00 (Homem)
8	R\$ 5,00 (Homem)	R\$ 5,00 (Homem)
9	R\$ 2,00 (Homem)	R\$ 3,00 (Homem)
10	R\$ 5,00 (Homem)	R\$ 10,00 (Homem)
11	R\$ 2,00 (Homem)	R\$ 2,00 (Mulher)

Podemos notar que nesta turma 7 duplas chegaram a um acordo, porém em apenas 3 duplas notamos que o respondente (aluno B) “pediu” racionalmente R\$ 1,00, sendo 3 dois destes homens e nenhuma mulher e que em apenas 2 duplas o proponente (aluno A) cedeu racionalmente R\$ 1,00, sendo 1 homem e 1 mulher. Observamos que a dupla nº 7, formada por homens chegou ao resultado racional, ou seja, o proponente doou R\$ 1,00 e respondente “pediu” R\$ 1,00. Nesta turma, nenhum proponente doou R\$ 10,00, mas um fato interessante ocorreu quando os papéis foram recolhidos e a turma indagada sobre, “quem entendeu a lógica do jogo?”. Três alunos levantaram as mãos e disseram que entenderam o jogo, sendo que um deles, que participara do jogo como respondente, disse estranhamente, que não havia pedido R\$ 1,00, pois achava que o proponente tinha a obrigação de doar R\$ 10,00. Sendo assim, verificamos que 4 duplas conseguiram fazer o acordo por sorte.

Dentre as duplas que chegaram a um acordo, sorteamos uma para que recebesse o dinheiro repartido (de acordo com o que eles escreveram no papel). Para que os alunos se sentissem motivados e interessados a participar do jogo, oferecemos como recompensa, pontuação na nota da prova bimestral.

No segundo dia, trabalhamos com o jogo Dilema do Prisioneiro, mais uma vez as regras foram explicadas utilizando o quadro negro.

Duas pessoas, Antonio e Bruno, são presas, acusadas de terem cometido um mesmo crime. Os dois são colocados em celas separadas e não podem se comunicar. Ambos passam por um interrogatório individual, onde lhes é apresentado o seguinte: se nenhum dos dois confessar, ambos pagarão pelo crime e ficarão presos por 1 ano. Se ambos confessarem, os dois ficarão presos por 5 anos. Se um confessar e outro negar, o que confessou será libertado e o que negou ficará preso por 10 anos.

Infelizmente, não tivemos a oportunidade de fazer a atividade em cada turma separadamente, pois no dia definido, um professor da escola faltou, o que fez com que uma das turmas acabasse indo embora mais cedo. Desta forma, tivemos que juntar as duas turmas e fazer a atividade de forma única. Como aconteceu no primeiro dia, distribuímos o formulário de resposta abaixo de forma aleatória para formarmos as duplas, onde um será Antônio, aluno A e o outro Bruno, aluno B.

Formulário de resposta do jogo Dilema do Prisioneiro	
Aluno: _____  Turma: _____ <b>DUPLA 1A</b>  <input type="checkbox"/> Confesso <input type="checkbox"/> Não Confesso	Aluno: _____  Turma: _____ <b>DUPLA 1B</b>  <input type="checkbox"/> Confesso <input type="checkbox"/> Não Confesso

Figura 5

Desta atividade participaram ao todo 40 alunos sendo 19 da turma 2001 e 21 da turma 2003.

Foi informado a todos os “Antonios” e a todos os “Brunos” que deveriam marcar no formulário sua decisão (confessar ou não confessar). Os alunos foram orientados a não divulgar ou olhar as respostas uns dos outros. Após, os dois papéis de cada dupla foram recolhidos e lidos ao mesmo tempo, para toda a turma.

E obtivemos os resultados mostrados abaixo.

Tabela 18

Tabela de resultados do jogo Dilema do Prisioneiro

Dupla	Jogador A	Jogador B
1	Não Confesso	Confesso
2	Não Confesso	Não Confesso
3	Não Confesso	Não Confesso
4	Confesso	Não Confesso
5	Não Confesso	Confesso
6	Não Confesso	Confesso
7	Confesso	Não Confesso
8	Não Confesso	Não Confesso
9	Não Confesso	Não Confesso
10	Não Confesso	Confesso
11	Confesso	Confesso
12	Não Confesso	Confesso
13	Não Confesso	Não Confesso
14	Confesso	Confesso
15	Não Confesso	Não Confesso
16	Confesso	Não Confesso
17	Confesso	Confesso
18	Confesso	Confesso
19	Não Confesso	Não Confesso
20	Confesso	Confesso

Utilizando este jogo, fizemos a explicação teórica sobre a matriz de resultados, estratégia dominante (para cada jogador) e equilíbrio de Nash, para que todos pudessem entender a teoria que se encontra por trás do jogo. Vejamos agora como isso foi feito.

Tabela 19

## Jogo Dilema do prisioneiro

		Bruno	
		confessar	negar
Antônio	Confessar	$(-5, -5)$	$(0, -10)$
	Negar	$(-10, 0)$	$(-1, -1)$

Para Bruno, a estratégia “negar” é ruim, pois  $-5 > -10$  e  $0 > -1$ . Logo, reduzimos a matriz acima a:

Tabela 20

## Jogo Dilema do prisioneiro

		Bruno
		confessar
Antônio	confessar	$(-5, -5)$
	Negar	$(-10, 0)$

Para Antonio, a estratégia “negar” também é ruim, pois  $-5 > -10$ . Logo, reduzimos a matriz acima a:

Tabela 21

## Jogo Dilema do prisioneiro

		Bruno
		confessar
Antônio	confessar	$(-5, -5)$

Logo, a estratégia dominante é (confessar, confessar).

Explicamos aos alunos que Bruno não sabe o que Antonio irá fazer, então trabalha com suposições. Se Antonio confessar, então é melhor que Bruno confesse também (pois assim ficará preso 5 anos em vez de 10). Se Antonio negar, ainda é melhor que Bruno confesse (e assim será libertado). Como o jogo é simétrico, Antonio pensará da mesma forma, e então a estratégia dominante será (confessar, confessar).

Quanto ao equilíbrio de Nash, ele é definido informalmente como um perfil de estratégias (ou seja, uma para cada jogador) onde cada um dos participantes não se sente motivado a mudar de estratégia se o outro não o fizer também.

No Dilema do Prisioneiro, o perfil (confessar, confessar) é um equilíbrio de Nash: **se Antonio sabe que Bruno vai confessar**, o melhor que ele faz é confessar também. Se negar, ficará mais tempo na cadeia, logo ele **não se sente motivado** a mudar de estratégia. Analogamente, **se Bruno sabe que Antonio irá confessar**, o melhor que ele faz é confessar também (**não se sente motivado** a mudar de estratégia, pois não quer ficar mais tempo preso).

O perfil (negar, confessar) não é um equilíbrio de Nash: se Antonio sabe que Bruno irá confessar, não deve escolher negar, pois ficaria mais tempo preso. Ou seja, o número de anos em que ficaria preso é uma **motivação** para que Antonio escolha outra estratégia.

O perfil (confessar, negar) não é um equilíbrio de Nash: se Bruno sabe que Antonio irá confessar, não deve escolher negar, pois ficaria mais tempo preso. Ou seja, o número de anos em que ficaria preso é uma **motivação** para que Bruno escolha outra estratégia.

O perfil (negar, negar) não é um equilíbrio de Nash: se Antonio sabe que Bruno irá negar, poderá ser libertado se confessar (ou seja, Antonio fica motivado a trocar de estratégia). Analogamente, se Bruno sabe que Antonio irá negar, poderá ser libertado se confessar (ou seja, Bruno fica motivado a trocar de estratégia).

Após a explicação acima, fizemos a análise dos resultados obtidos com a atividade e construímos a seguinte tabela de resultados.

Tabela 22

## Estatísticas do jogo Dilema dos prisioneiros

	<b>Confessaram</b>	<b>Não confessaram</b>	<b>Total</b>
<b>Homens</b>	10	14	24
<b>Mulheres</b>	8	8	16
<b>Total</b>	18	22	40

Nesta atividade, a turma ficou bastante agitada, pois o jogo tem como ideia central o fato de dois prisioneiros terem de confessar um crime podendo um prejudicar o outro, fato não muito aceito na comunidade onde moram os alunos participantes da atividade.

Verificamos que apenas 5 duplas atingiram a solução racional que era o fato dos dois alunos confessarem o crime. O mais interessante após o término da interpretação foi o fato que os alunos que não confessaram, ainda diziam que não valia a pena confessar, pois caso a dupla não confessasse pegariam apenas um ano de prisão, o que seria muito bom, disseram eles.

No terceiro dia, fizemos a descrição do jogo Pôquer Simplificado, e fizemos a seguinte explicação inicial aos alunos utilizando o quadro negro.

Duas pessoas, Eduardo e Felipe jogam um jogo de pôquer bastante simples, onde apenas dois tipos de cartas estão envolvidos: 2 e ás (como o baralho possui 4 naipes, podemos assumir que o número de cartas envolvidas no jogo é 8). O jogo funciona da seguinte forma: cada jogador recebe uma carta (2 ou ás). A carta ás sempre vence a carta 2. Felipe, com sua carta em mãos, resolve seguir uma das estratégias possíveis: falar a verdade (ou seja, se possui um 2, fala “Dois”; se possui um ás, fala “Ás”) ou blefar (ou seja, não importa a carta recebida, pois ele sempre falará “Ás”). Eduardo, por sua vez, também possui duas estratégias: acreditar em Felipe ou não acreditar.

Após a explicação inicial do jogo, mostramos a matriz de resultados abaixo.

Tabela 23

## Jogo pôquer simplificado

		Felipe	
		Verdade	blefe
Eduardo	Acreditar	(0, 0)	(-1, 1)
	Não acreditar	(-1/2, 1/2)	(0, 0)

Neste jogo, não temos como fazer a redução da matriz por estratégias dominantes e nem determinarmos um equilíbrio de Nash.

Neste dia não fizemos atividades, apenas abordamos outro jogo para mostrarmos a matriz de resultados e para estudarmos com os alunos estratégias dominantes e equilíbrio de Nash. Ao término, os alunos disseram que haviam entendido o que foi explicado, mas não podemos nos esquecer do público para o qual o conceito foi apresentado, ou seja, não temos plena certeza se os alunos entenderam realmente o que foi exposto.

No quarto dia, fizemos o teste abaixo com os alunos, para podermos verificar se eles haviam assimilado os conteúdos.

### Teste de Auto-avaliação

1. Considere o jogo “Batalha dos Sexos”, onde um homem e uma mulher devem decidir qual vai ser o passeio do casal em um domingo. A matriz de resultados é a seguinte:

		Mulher	
		Futebol	Cinema
Homem	futebol	(10, 5)	(0, 0)
	cinema	(0,0)	(5,10)

Nesta matriz, os “pagamentos” indicam o nível de satisfação de cada um com o programa escolhido.

- Se a mulher decide que irá ao cinema, qual é a decisão do homem para que seu nível de satisfação seja o maior possível?
- A matriz acima pode ser reduzida? Se sim, como?
- Este jogo possui equilíbrios de Nash? Se sim, quais?



Durante a atividade, observamos que a turma 2001 estava tendo bastante dificuldade para responder as perguntas, e cerca de 70% dos alunos presentes no dia não responderam a pergunta “c”. Tentamos fazer com que se lembrassem das explicações das atividades anteriores, mas não adiantou muito. Pelo menos, conseguiram responder de forma satisfatória aos itens “a” e “b”. Mais ainda, verificamos que alguns alunos responderam no item “a” que o homem deveria ir para o futebol, pois desta forma ficariam completamente satisfeitos. O melhor percentual de resposta ficou para o item “b”, cerca de 90% da turma conseguiu responder que a tabela não tinha como ser reduzida. O que deixa bem claro que entenderam o conceito de estratégias dominantes, embora não tenham entendido o conceito de equilíbrio de Nash.

Já na turma 2003, os alunos não tiveram problemas para responder todos os itens, e verificamos depois, que alguns alunos responderam os itens, mas não apresentaram justificativa, o que caracteriza que responderam sem saber o porquê da resposta, porém ainda assim, esta turma teve um rendimento um pouco melhor, pois cerca de 40% da turma conseguiu responder de forma satisfatória o item “c”, dizendo que o equilíbrio de Nash ocorria nos casos em que apareciam (5,10) e (10,5). Com relação ao item “a”, assim como na turma anterior alguns alunos disseram que o homem deveria ir para o futebol, quanto ao item “b”, novamente cerca de 90% da turma conseguiu responder satisfatoriamente que a tabela não tinha como ser reduzida.

## Comparação de resultados

Neste capítulo iremos fazer uma comparação entre os resultados obtidos pelos pares de alunos que participaram do jogo “Barganha com Ultimato” (realizado quando ainda não possuíam qualquer experiência em Teoria dos Jogos) e os resultados obtidos por BIANCHI [11], CARTER & IRONS [12] e CASTRO & RIBEIRO[13] em trabalhos que foram desenvolvidos usando como base a metodologia da Economia Experimental e que tiveram como motivação a busca por evidências para validação de resultados esperados pela própria Teoria dos Jogos. Gostaríamos de ressaltar que a Teoria dos Jogos prevê comportamentos ótimos para os indivíduos, ou seja, busca-se evidências sobre a racionalidade egoísta.

As tabelas abaixo apresentam os resultados encontrados por BIANCHI [11], CARTER & IRONS [12] e CASTRO & RIBEIRO [13], além dos resultados obtidos com as turmas 2001 e 2003 (turmas trabalhadas por Thiago) e turmas 3008, 3009 e 3010 (turmas trabalhadas por Silvio) que foram objeto de estudo deste trabalho. Os outros participantes da comparação eram alunos do curso de Administração (hipoteticamente, menos treinados em Teoria dos Jogos do que os alunos de Economia), alunos iniciantes do curso de Economia (considerados “não-treinados”) e concluintes do curso de Economia (considerados “treinados”)

Tabela 24 – Comparação de resultados dos proponentes

<b>Resultados Comparativos – Quantia Mantida pelo Proponente média em R\$ (10,00 – Quantia Ofertada)</b>						
Experimento		Geral	Não treinados	Treinados	Mulheres	Homens
<b>Carter &amp; Irons</b>	Economistas	5,60	6,11	5,84	-	-
	Não economistas		5,48	-		
<b>Bianchi</b>	Economistas	-	5,43	6,78	-	-
	Não economistas		5,60	-		
<b>Castro &amp; Ribeiro</b>	Economistas	5,67	5,64	5,59	6,08	5,32
	Não economistas		5,88	-	6,20	5,60
<b>Thiago</b>	Turma 2001	4,25	4,25	-	5,37	3,12
	Turma 2003	7,05	7,05	-	8	6,1
<b>Silvio</b>	Turma 3008	5,92	-	5,92	-	-
	Turma 3009	4,60	-	4,60	-	-
	Turma 3010	5,13	-	5,13	-	-

Tabela 25 – Comparação de resultados dos respondentes

<b>Resultados Comparativos – Quantia Mínima Aceitável pelo Respondente média em R\$ (10,00 – Quantia Aceitável)</b>						
Experimento		Geral	Não treinados	Treinados	Mulheres	Homens
<b>Carter &amp; Irons</b>	Economistas	2,03	1,34	1,92	-	-
	Não economistas		2,76	-		
<b>Bianchi</b>	Economistas	-	4,92	3,26	-	-
	Não economistas		3,13	-		
<b>Castro &amp; Ribeiro</b>	Economistas	3,54	4,10	3,20	3,22	3,84
	Não economistas		2,67	-	3,50	2,25
<b>Thiago</b>	Turma 2001	3,43	3,43	-	3,42	3,44
	Turma 2003	3,72	3,72	-	3,00	4,43
<b>Silvio</b>	Turma 3008	4,50	-	4,50	-	-
	Turma 3009	3,27	-	3,27	-	-
	Turma 3010	5,20	-	5,20	-	-

De acordo com os dados gerais das tabelas, podemos observar que enquanto a teoria nos diz que um jogador respondente racional sempre indicaria R\$ 1,00 como quantia mínima, nossa amostra aponta uma média de R\$ 3,43 (turma 2001) e R\$ 3,72 (turma 2003), ou seja, os valores excedem o esperado, porém ficaram muito próximos com o valor encontrado por Castro & Ribeiro.

Da mesma forma, enquanto o valor esperado da oferta do jogador proponente é de R\$ 1,00, o que equivale a manter R\$ 9,00 para si, temos como resultados R\$ 4,25 (turma 2001) consideravelmente menor e R\$ 7,05 (turma 2003) surpreendentemente próximo ao que indica a teoria, ou seja, ambas as

turmas ficaram completamente fora dos padrões encontrados anteriormente, uma muito próxima ao ideal e a outra muito longe.

Infelizmente, não conseguimos os valores gerais do experimento de Bianchi.

Quando consideramos apenas os não-treinados, observamos que com relação aos proponentes nada mudou. Quanto aos respondentes observamos que os resultados ficaram bastante diferentes. Nossos alunos obtiveram resultados que ficaram muito longe do ideal, porém ainda se mantiveram à frente de economistas de Bianchi e Castro & Ribeiro.

Olhando para mulheres e homens, observamos que nos proponentes, ambos os gêneros da turma 2001 obtiveram resultados bem piores aos encontrados por Castro & Ribeiro; já com a turma 2003 foi o oposto, os resultados foram melhores, devemos destacar a atuação das mulheres que chegaram bem próximo do ideal. Com relação aos respondentes, observamos que ambos os gêneros da turma 2001 obtiveram resultados muito parecidos, até mesmo com aqueles encontrados por Castro & Ribeiro, fato que não ocorreu com os alunos da turma 2003, onde observamos que as mulheres obtiveram resultados bastante parecidos com os de Castro & Ribeiro, diferentemente dos homens que obtiveram resultados muito acima do esperado.

Assim como Castro & Ribeiro, as mulheres de nosso estudo obtiveram resultados mais condizentes com o modelo do que os homens.

Observando as turmas trabalhadas, podemos notar que em relação aos proponentes, a turma 2003 ficou muito longe dos resultados obtidos pelas outras turmas, o que nos faz pensar: teria sido sorte ou esses alunos tiveram realmente raciocínio lógico? Para responder a essa pergunta, deveríamos fazer mais testes, porém não houve tempo novos testes com esse grupo.

Com relação aos respondentes, notamos que as turmas 3008 e 3010 obtiveram valores muito longe do esperado.

De um modo geral, esses resultados, mesmo para alunos sem formação superior encontram-se mais próximos dos obtidos por Carter & Irons e Bianchi. Isso nos leva a crer que Bianchi estava certo ao afirmar que “Os resultados gerais apresentados sugerem que o modelo de racionalidade egoísta é incapaz de prever a maioria das decisões tomadas, em situações envolvendo informação perfeita, ganhos monetários, em condições de ultimato”.

## Conclusão

O trabalho desenvolvido ao longo dos últimos dois anos, no curso de Mestrado profissional em Matemática da Pontifícia Universidade Católica o Rio de Janeiro, possibilitou mudanças conceituais em relação ao que entendemos por Educação. A principal delas, a necessidade de descentralizar o ensino, colocando o aluno numa posição ativa na construção de seu conhecimento.

Buscou-se nesta dissertação aplicar a Teoria dos Jogos no Ensino Médio, para investigar como os alunos do Ensino Médio da rede pública estadual de ensino do Rio de Janeiro se comportavam com a aplicação da Teoria dos Jogos como elemento motivador no ensino da Matemática.

Assim, utilizamos uma sequência didática que foi aplicada durante as aulas de Matemática.

Os resultados dessa sequência foram analisados à medida que as atividades eram aplicadas.

Os alunos se mostraram bastante interessados, prestando atenção a tudo que era dito, o que foi muito interessante, pois normalmente é difícil conseguir a atenção deles durante muito tempo. Acredito que este fato tenha acontecido por estarmos trabalhando conceitos, acompanhado de jogos, o que tornou as atividades bastante atrativas e diferentes.

Na aplicação das atividades, os alunos apresentaram muita dificuldade em entender as regras de cada jogo, o que acabou tornando as atividades um pouco demoradas.

Mas, independente deste fato, percebemos que após a aplicação da sequência didática, os alunos demonstraram maior interesse nas aulas, pois viram que a Matemática não fica apenas restrita a conceitos ditos inúteis por eles.

Acredito que o pequeno estudo da Teoria dos Jogos tenha desenvolvido no aluno um maior senso crítico, ajudando-os na tomada de decisão em situações cotidianas, principalmente porque a Teoria dos Jogos tem como princípio básico utilizar conceitos matemáticos para analisar situações de interação entre

indivíduos. Isso fez com eles passassem a ver as aulas de Matemáticas de forma positiva.

## Referências

- [1] FIANI, R. Teoria dos Jogos, 2ª edição, Rio de Janeiro: Elsevier, 2006.
- [2] MYERSON, R.B. Nash Equilibrium and the History of Economic Theory. **Journal of Economic Literature**, vol. 37, n. 03, 1067-1082 (set. 1999).
- [3] VON NEUMANN, J. e MORGENSTERN, O. Theory of Games and Economic Behavior, Princeton University Press, 2004.
- [4] NASH, J.F. Non-cooperative games, **Annals of Mathematics**, vol. 54, pp. 286-295, 1951.
- [5] HARSANYI, J.C. & SELTEN, R. A General Theory of Equilibrium Selection in Games. Cambridge: MIT Press, 1988.
- [6] STIGLITZ, J.; AKERLOF, G. e SPENCE, M. Prêmio Nobel da Economia – 2001. Disponível em [http://www.nobelprize.org/nobel\\_prizes/economic-sciences/laureates/2001/](http://www.nobelprize.org/nobel_prizes/economic-sciences/laureates/2001/)
- [7] ORDERSHOOK, P. (1992:111 apud Bêni 2004:59)
- [8] BERNSTEIN, P.L. Desafio aos Deuses: a Fascinante História do Risco. Trad. Ivo Korytowski. Rio de Janeiro: Campus, 1997.
- [9] Intitulado “Na Experimental Analysis of Ultimatum Bargaining (Uma análise experimental da negociação do ultimato) escrito em 1982.
- [10] <http://m3.ime.unicamp.br/recursos/1089>
- [11] BIANCHI, A.M. Are Brazilian Economists Different?, **Revista Brasileira de Economia**, 52(3): 427-439, 1998.
- [12] CARTER, J.; IRONS M. Are Economists Differents, and If So, Why?, **Journal of Economic Perspectives**, 5(2): 171-177, 1991.
- [13] CASTRO, J.D. Um teste empírico para a Teoria dos Jogos: o modelo da racionalidade egoísta, Monografia de conclusão de graduação em Ciências Econômicas, UFRGS, 2000, disponível em [http://www.ufrgs.br/PPGE/pcientifica/2000\\_06.pdf](http://www.ufrgs.br/PPGE/pcientifica/2000_06.pdf)
- [14] BORTOLOSSI, H. Uma introdução à Teoria Econômica dos Jogos. IMPA, 2007.
- [15] NASAR, S. Uma mente brilhante, 1998.



## Apêndice (Com biografia das principais personalidades históricas)

### I) John Von Neumann



Em 28 de dezembro de 1903, em Budapeste, nasceu John Von Neumann. Aos três anos de idade sabia de cor os números de telefone de todos os familiares e parentes.

Para seu sucesso na sociedade húngara do século XX tinha governantas alemãs e francesas. Em 1925, em Zurique, formou-se em engenharia química no Swiss Federal Institute of Technology. No ano seguinte conquistou seu PhD em Matemática na Universidade de Budapeste.

Ainda muito jovem, iniciou sua carreira acadêmica, como professor assistente, na Universidade de Berlin. Fez o pós-doutorado na Universidade de Göttingen, tendo como professor o matemático David Hilbert.

Na década de 20, já instalado nos Estados Unidos, envolveu-se com a teoria quântica, publicando um trabalho sobre a questão do indeterminismo. Mais tarde participou de projetos variados de pesquisa, entre eles, mecânica quântica, teoria dos conjuntos, computação eletrônica e teoria dos jogos. Sobre essa última teoria, juntamente com Oskar Morgenstern, escreveu o livro “Theory of Games and Economic Behavior”.

Von Neumann reconheceu que o comportamento social pode ser analisado por meio de jogos, citando o jogo de pôquer como uma ocupação lúdica e banal contendo a chave de assuntos humanos mais sérios, pois tanto o pôquer como uma competição econômica exigem de seus participantes um raciocínio de vantagens e desvantagens, ou seja, a ideia de que o mais é melhor do que o menos. Segundo ele, o resultado de uma ação não depende apenas de um participante, mais de ações interdependentes de outros participantes.

Usando topologia e análise funcional, em 1928, Von Neumann demonstrou que todo jogo finito de soma zero com duas pessoas possui uma solução em estratégias mistas.

Participou como consultor da IBM de várias etapas de concepção e construção do computador eletrônico, sugerindo que as instruções fossem armazenadas na memória do computador, em vez de serem lidas em cartões perfurados e serem executadas individualmente, como era feito até então. Dessa forma se obteve a vantagem da rapidez eletrônica.

Em 1943, Neumann trabalhou no projeto Manhattan, tendo como resultados as bombas de Hiroshima e Nagasaki. Sua ação envolvia cálculos sobre a implosão da bomba atômica, bem como a projeção de lentes auto-explosivas. Ressalta-se que, a despeito disso, Neumann trabalhou ativamente na discussão política sobre o uso de artefatos atômicos.

Na década de 50, assessorou o governo americano durante um período da guerra fria, mas não ficou por muito tempo, pois logo ficou doente.

Em 8 de fevereiro de 1957, vítima de um tumor no cérebro, Neumann veio a falecer.

## II) Oskar Morgenstern



Oskar Morgenstern, doutor em Ciências Políticas, nasceu em 1902 na Silésia, Alemanha. Sua vasta obra foi principalmente voltada à área de economia. Estudou na Universidade de Viena concluindo doutorado em Ciência Política em 1925. Sua tese versava sobre produtividade marginal.

Oskar Morgenstern quando esteve em Viena, segundo Paulo Henrique de Sousa, em sua dissertação, trabalhou em assuntos relacionados a ciclos econômicos e a crítica metodológica da economia, focando problemas, na teoria do equilíbrio geral, com relação entre tempo e previsão.

Morgenstern contribuiu para o surgimento de novas ideias, em novos campos científicos ao participar dos Colóquios de Viena os quais propiciaram contatos científicos entre diversas disciplinas.

Ao emigrar para os Estados Unidos em razão da iminência da Segunda Guerra Mundial, em 1938, Morgenstern se tornou professor da Universidade de Princeton, e ao versar sobre análise econômica em suas obras, promovia várias discussões sobre o tema.

Escreveu a obra “On The Accuracy of Economic Observations”, em 1950, (Na exatidão de observações econômicas), *Wirtschaftsprognose*, (Previsão Econômica), nesta obra defende que é impossível fazer previsões econômicas completas em razão de os mecanismos que moldam eventos econômicos serem complexos.

Sua obra mais importante foi o livro “Theory of Games and Economic Behaviour”, 1944, que tem como parceiro John Von Neumann.

Em 1970 aposentou-se como professor da Universidade de Princeton e faleceu em 26 de julho de 1977 nos Estados Unidos, Princeton, NJ.

### III) John Nash, Jr.



Nascido em 13 de junho de 1928, em Bluefield, na Virgínia Ocidental, Estados Unidos, John Nash Jr era filho de um engenheiro e uma professora. Menino solitário e introvertido, cresceu em um lar onde recebeu carinho e atenção de seus pais, tendo como principal interesse, desde criança, os livros.

Aos quatorze anos, Nash interessou-se pela Matemática. Ao ler a obra “Men of Mathematics”, de T. Bell, consegue provar o Teorema de Fermat sobre números primos. Nessa ocasião, o adolescente Nash uma prova para a afirmação de Fermat de que se  $n$  é um número qualquer inteiro e  $p$  um número primo qualquer, então  $n$  multiplicado por si mesmo  $p$  vezes menos  $n$  é divisível por  $p$ .

Iniciou seus estudos em engenharia química, mas logo desmotivou-se passando a estudar Matemática. Fez curso em economia internacional e doutorado em Matemática. Apesar de ter sido aceito no programa de doutorado em Harvard, uma das mais famosas universidades dos Estados Unidos, optou por Princeton por lhe oferecer maiores vantagens. Nessa universidade demonstrou interesse por vários campos da Matemática pura como Topologia, Geometria Algébrica, Lógica e Teoria dos Jogos.

Com apenas 21 anos, escreveu uma tese de doutorado “Non-Cooperative Games”, de 27 páginas, em que criou uma teoria que focalizava o indivíduo. Nessa tese, a Teoria dos Jogos apresentava a possibilidade do ganho mútuo, inventando um conceito que permitia a interrupção do “seu penso que ele pensa que eu penso que ele pensa...”. Desta forma, haveria uma solução quando cada um dos jogadores escolhesse sua melhor resposta levando em consideração, de maneira independente, as melhores estratégias dos outros jogadores.

No período de 1951 a 1959, foi professor de Matemática na universidade de MIT (Massachusetts Institute of Technology). Em 1959 adoeceu de esquizofrenia paranoica, desistindo de seu cargo de professor do MIT.

Publicou em sua tese de doutorado mais três importantes artigos para a teoria dos jogos não-cooperativos e para a teoria da barganha.

Nesses artigos, Nash criou o chamado “Equilíbrio de Nash”, em que prova a existência de um equilíbrio de estratégias mistas para jogos não cooperativos, sugerindo uma abordagem de estudos de jogos a partir de sua redução para a forma não cooperativa. Nash provou ainda a existência de solução para o problema da barganha, criando a Teoria da Barganha, em seus

artigos “The Bargaining Problem” (O Problema da Barganha, 1949) e “Two-Person Cooperative Games” (Jogos Cooperativos de duas Pessoas). Sobre essa teoria, Nasar, em 2000, escreveu:

“Jogos estratégicos, rivalidade econômica, arquitetura de computadores, a forma do universo, a geometria dos espaços imaginários, o mistério dos números primos – tudo atraiu sua imaginação extremamente ampla. Suas ideias eram do tipo profundas e inteiramente inesperadas, que impulsionam o pensamento científico em novas direções”.


Nasar, ainda no ano de 2000, declarou que Nash foi um gênio que explodiu no cenário da Matemática em 1948.

“Jogos estratégicos, rivalidade econômica, arquitetura de computadores, a forma do universo, a geometria dos espaços imaginários, o mistério dos números primos – tudo atraiu sua imaginação extremamente ampla. Suas ideias eram do tipo profundas e inteiramente inesperadas, que impulsionam o pensamento científico em novas direções”.

Nash escreveu também artigos sobre “variedades algébricas” (1951) e “arquitetura de computadores paralelos” (1954). Juntamente com Reinhard Selten e John Harsanyi, ganhou, em 1994, o prêmio Nobel de Economia, por suas contribuições para a Teoria dos Jogos.

Em 1998, Silvia Nasar escreveu sua biografia no livro “Uma mente Brilhante”, livro esse adaptado para o cinema por Ron Howard.

#### IV) John Harsanyi



Nascido em 29 de maio de 1920, em Budapest, Hungria, John Charles Harsanyi estudou no Ginásio Luterano, tendo como preferência a Filosofia e a Matemática. Em 1948, iniciou o doutorado em Filosofia. Em 1956, ganhou uma bolsa da fundação Rockefeller, o que lhe permitiu passar dois anos na Universidade de Stanford, iniciando seu doutorado em economia. Estudou também Matemática e Estatística.

Em 1958, iniciou uma pesquisa sobre a Teoria dos Jogos na Universidade Nacional da Austrália, mas sentiu-se sozinho, pois essa teoria não era conhecida na Austrália. Em Detroit, foi admitido como professor de economia na Universidade Estadual de Wayne. Em 1964, em Berkeley, tornou-se professor na Universidade da Califórnia.

Contribuiu para a Teoria dos Jogos através do desenvolvimento de análise dos jogos de informação incompleta. Usou também a Teoria dos Jogos e o raciocínio econômico em filosofia moral e política.

Harsanyi publicou quatro livros: *Rational Behavior and Bargaining Equilibrium in Games and Social Situations* (1977), *Essays on Ethics, Social Behavior, and Scientific Explanation* (1976), *Papers in Games Theory* (1982) e *A General Theory of Equilibrium Selection in Games* (1988). Ganhou juntamente com John Nash e Reinhard Selten em 1994, o prêmio Nobel de Economia. Morreu em 9 de agosto de 2000.

## V) Reinhard Selten



Em 5 de outubro de 1930, em Breslau, nasceu Reinhard Selten graduado em Matemática e Ciências Econômicas na Universidade de Frankfurt, onde iniciou sua carreira docente.


Apresentou como tese de mestrado a Teoria dos Jogos Cooperativos e em seu doutorado, a axiomatização de valores forma extensiva para jogos de  $n$ -pessoas.

Através do artigo “Spieltheoretische Behandlung eines Oligopolmodells MIT Nachfrageträgheit”, foi responsável por um aprimoramento da noção de “equilíbrio de Nash, intitulado de equilíbrio perfeito em subjogos”. Essa noção implica que uma determinada estratégia, para ser considerada um perfeito equilíbrio, precisa ser ótima, tendo sido considerados todos os possíveis desdobramentos do processo de interação estratégica. Tal equilíbrio é primordial em jogos que apresentam compromissos e ameaças, determinando quais desses elementos são interessantes e quais não são.

Por seu trabalho em racionalidade limitada, Selten é considerado um dos pioneiros em economia experimental.

Atualmente Reinhard Selten emérito professor da Universidade de Bonn, na Alemanha.

## VI) Robert Aumann



Nascido em 8 de julho de 1930, em Frankfurt, Alemanha, Robert Aumann graduou-se em 1955 pelo City College de Nova York, completando seu mestrado em 1952 e doutorado em 1955 pelo Instituto de Tecnologia de Massachusetts (MIT). Juntamente com Thomas Schelling, ganhou o prêmio Nobel de Economia. Membro da Academia Nacional Norte-Americana das Ciências, trabalhou no Centro para a Racionalidade, na Universidade Hebraica de Jerusalém em Israel.

Definiu o conceito de equilíbrio correlacionado no Teoria dos Jogos. Nessa definição, ele afirma que um equilíbrio em jogos não cooperativos é bem mais flexível do que o Equilíbrio de Nash.

Aumann usou a Matemática para desenvolver hipóteses, dando uma formulação precisa em situações envolvendo dois atores que só levam em consideração o curto prazo, originando conflitos como as guerras de preços e comerciais. É também o responsável pela inclusão da análise do impacto sobre variados aspectos dos jogos. Essa análise é de fundamental importância para tomada de decisão como, por exemplo, grupos que se tornarão mais acessíveis à cooperação quando são obrigados a enfrentar uma mesma situação.

Aumann também investiu nos chamados jogos repetidos, mostrando que a cooperação pacífica é, de forma frequente, a solução de equilíbrio nesses jogos. Ele propõe uma solução na teoria econômica envolvendo um modelo de uma economia de competição perfeita. Conforme cita a Matemática Marilda Sotomayor, professora da Faculdade de Economia, Administração e Contabilidade da Universidade de São Paulo (USP), em artigo publicado por Bernardo Esteves na revista on-line ciência hoje.

“...ele propôs um modelo com um contínuo de participantes, mais próximo da situação real, onde existe um número grande mas finito de agentes envolvidos (...) A introdução desse ‘contínuo’ permitiu uma análise precisa e rigorosa de situações onde o tratamento por métodos finitos seria muito mais difícil ou mesmo impossível”.

Ciência Hoje – 2005

Aumann já esteve no Brasil a convite de Sotomayor, onde ofereceu um curso de jogos cooperativos.



Ele é bastante comunicativo e carismático, gosta de praticar esportes e é muito religioso.(...) Trata-se sem dúvida de um dos maiores pensadores de todos os aspectos da racionalidade na tomada de decisões. Ele tem promovido uma visão unificada do domínio do comportamento racional, que abrange áreas como economia, ciência política, biologia, psicologia, Matemática, filosofia, ciência da computação, direito e estatística.

Ciência Hoje – 2005

## VII) Thomas Schelling



Thomas Schelling, economista Americano, ao versar sobre as aplicações da Teoria dos Jogos à análise de estratégias em situações de conflito e às vantagens da cooperação em relação ao confronto em relações de longo prazo, recebeu com o matemático israelense-americano Robert Aumann o Prêmio Nobel de Economia, em 2005.

Nasceu em 1921, nos Estados Unidos, Oakland. Em 1944, graduou-se pela Universidade da Califórnia, Berkeley e em 1951, pela Universidade de Harvard, completou o doutorado em Economia. Atuou como professor na Universidade de Yale, também como assessor da Casa Branca e ingressou na Universidade de Harvard, após deixar o magistério na Universidade de Yale.

Em 1960, Thomas Schelling publicou seu livro 'The Strategy of Conflict' (A estratégia do conflito), onde analisa a corrida armamentista durante a guerra fria. Nesta obra, ele mostra que, em algumas situações, a capacidade de praticar represálias intimida mais o adversário do que a possibilidade da resistência a um ataque. Da mesma forma, uma ameaça concreta torna-se, por vezes, menos eficaz do que uma ameaça imprecisa. Suas conclusões também foram ampliadas podendo ser usadas em outros campos como na competitividade entre empresas, pois é mais lucrativo fazer concessões, para que possa ser criado um ambiente de confiança entre as partes, do que haver conflitos onde ocorrerão riscos para ambas.

A introdução de ideias originais nas análises econômicas com pouquíssimos instrumentos matemáticos se tornou a característica de Schelling.

Com o conceito de valor estratégico do risco calculado, também atuou em trabalhos onde havia cooperação de indivíduos sem conflito de interesse, além de ter investigado como o comportamento de indivíduos diferentes se confronta socialmente, tema de Micromotivos e Macromotivos, 1978. Nas referidas obras o autor, observando comportamentos individuais, explica a emergência da segregação através do modelo por ele desenvolvido.

## VIII) Martin Schubik



Martin Schubik, um dos pioneiros da Teoria dos Jogos, possui obras que versam sobre economia política, oligopólios e jogos experimentais.

Nasceu em 24 de março de 1926, estudou na Universidade de Toronto e na Universidade de Princeton. Tornou-se especialista em análise estratégica, estudo de instituições financeiras e em economia da competição.

Martin Schubik demonstrou uma outra aplicação da teoria dos Jogos: o Leilão de Dólar.

No referido jogo, não pode haver coalizões, ou seja, não acontece cooperação mútua. Leiloa-se um dólar e os lances começam com um centavo. Quem der o maior lance levará o dólar que está sendo leiloadado. Difere porém este leilão dos demais, pois quem dá o segundo maior lance também paga, mas não leva o dólar.

Um certo mal-estar entre os participantes é observado quando os lances atingem cinquenta centavos contrastando com o início do jogo em que o ambiente é cordial. Esse mal-estar é ocasionado porque fica notório que a banca irá ganhar dinheiro a partir daquele ponto. De acordo com o autor, o leilão termina no patamar de três dólares em média, podendo chegar aos catorze dólares.